

Kiegészítő melléklet
az Életút Nyugdíjpénztár
2021. éves beszámolójához

Budapest, 2022. május 25.

Dr. Gazdik Zoltán
az Igazgatótanács elnöke

1. Bevezetés

Az Életút Nyugdíjpénztár igazgatótanácsa a 2021. éves gazdálkodásáról készített éves beszámolójának szöveges kiegészítő mellékletét az önkéntes kölcsönös kiegészítő nyugdíjpénztárak beszámolóképzési és könyvvezetési kötelezettségének sajátosságairól szóló 223/2000. (XII. 19.), kormányrendeletekben foglaltak figyelembevételével az alábbiakban terjeszti a pénztár küldöttközgyűlése elé.

2. A pénztár bemutatása

Név: Életút Nyugdíjpénztár
Székhelye: 1122 Budapest, Krisztina krt. 7.
Adószáma: 18060542-1-43

A pénztár az önkéntes kölcsönös biztosító pénztárakról szóló 1993. évi XCVI. törvény hatálya alá tartozó, területi alapon szerveződő országos nyugdíjpénztár - jogi személy.

Alakulás dátuma: 1994.
Tevékenységi eng. száma: 7 PK.60.577/94/1 (dátum: 1994.05.06)
Bejegyzés helye: Fővárosi Bíróság
Felügyeleti szerve: Magyar Nemzeti Bank (a Pénzügyi Szervezetek Állami Felügyelete jogutódja)
A pénztár szolgáltatásai: A pénztár fő szolgáltatása a nyugdíjszolgáltatás. Emellett és ennek érdekében a pénztár gondoskodik a befizetések gyűjtéséről, a pénztár vagyonának a pénztártagok érdekében történő befektetéséről, a tagok egyéni számláján lévő összeg nyilvántartásáról és megállapításáról, valamint egyéb szolgáltatások (pl. tagi kölcsön nyújtása) teljesítéséről.

3. A pénztár szervezete

A pénztár legfőbb szerve a tagok által delegált küldöttekből álló küldöttközgyűlés. A küldöttek mandátuma legutóbb 2018. tavaszán került megújításra. A beszámoló közgyűlés elé terjesztése pillanatában a pénztárnak 17 küldötte van.

A pénztár vezető testületei a 7 fős Igazgatótanács és a 3 fős Ellenőrző Bizottság. A vezető testületek mandátuma 2023. márciusáig szól.

Az Igazgatótanács összetétele:

elnök: Dr. Gazdik Zoltán
tagok: Klinghammer Lászlóné
Kun Andrea
Szabó György
Zillich István
Zsigmondi András
Zsohovszky Sándor

Az Ellenőrző Bizottság összetétele:

elnök: Kramlik Mihály
tagok: Dr. Mosonyi József
Péterváriné Fodor Magdolna

A pénztárnak a mérlegkészítés időpontjában 5 alkalmazottja van. A nyilvántartási-adminisztrációs tevékenységet a Pénztár saját maga látja el – az Életút pénztár csoport szervezetén belül.

A pénztár további szolgáltatói:

- *Bankszámla vezető:* Unicredit Bank Hungary Zrt
- *Vagyonkezelők:* Hold Befektetési Alapkezelő Zrt, Generali Alapkezelő Zrt
- *Letétkezelő:* Unicredit Bank Hungary Zrt
- *Könyvvizsgáló:* Konto-Roll Audit Kft (Hankóné Király Ilona)
- *Aktuárius:* Bán Rita (AktuArt Kft.)
- *Jogi képviselet:* Dr. Pálvölgyi Tamás ügyvéd

4. A pénztár számviteli politikájának összefoglalása

- a.) *A mérlegkészítés napja:* tárgydőszakot követő év február 28-a. (2022. február 28.)
- b.) *Amortizációs politika:* A tartós, de kis értékű eszközök értékbeni nyilvántartásának elkerülése érdekében a 200 eFt alatti egyedi beszerzési értékű tárgyi eszközök teljes értéke a használatba vételkor értékcsökkenésként kerül elszámolásra. A 200 eFt feletti egyedi beszerzési értékű tárgyi eszközök értékcsökkenésének elszámolása a 223/2000. (XII. 19.) korm. rendeletben meghatározott leírási kulcsok alkalmazásával történik, negyedévente.
- c.) *Értékelési szabályok:* A fentebb hivatkozott korm. rendelet előírásai alapján az eszközök és források leltározással, egyeztetéssel kerülnek ellenőrzésre és egyedenként értékelésre.

5. A pénztár szabályzatai

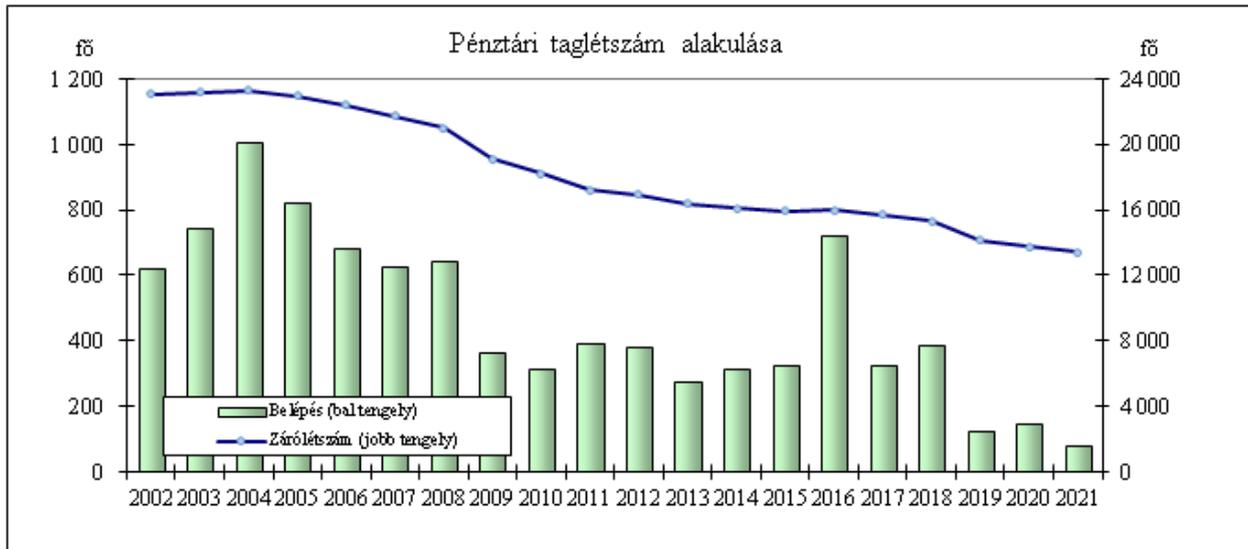
- Alapszabály
- Tagokkal történő elszámolási szabályzat
- Tartalékképzési szabályzat
- Számviteli politika és hozzá kapcsolódóan számlakeret illetve számlarend
- Értékelési és leltározási szabályzat
- Pénzkezelési és utalványozási szabályzat
- Hozamfelosztási és elszámolási szabályzat
- Pénzmosás megelőzéséről szóló szabályzat
- Befektetési politika
- Választható portfóliós szabályzat

6. A taglétszám alakulása, a tagság összetétele

2021-ben is folytatódott a pénztár taglétszámának a csökkenése, a pandémiás helyzet elhúzódása sem kedvezett ennek, a belépők száma csökkent az előző évhez képest, a nyugdíjszolgáltatással tagságukat megszüntető, illetve a várakozási idő letelte után kilépők száma viszont nem mérséklődött. A taglétszám folyamatos csökkenése hosszútávon kihívás elé állíthatja a pénztárat, hiszen a bevételek növelésére a működési terhek inflálódása miatt szükség lesz.

A taglétszám az év egészében 384 fővel csökkent, ez az induló létszámhoz mérten 2,8%-os csökkenésnek felel meg.

A létszámcsökkenés trendszerűnek mondható, ezen a pénztár kiemelkedő hozammal vagy intenzív tagszervezési tevékenységgel tudna változtatni, az előbbi alapvetően a vagyonkezelő partnerek teljesítményén múlik, az utóbbinak gátat szab, hogy a pénztár független szervezetként működik, így nincs mögötte ügyfélkört biztosító intézményi háttér (pl. bank, biztosító vagy meghatározó munkáltatói partnerkör).



A létszámviszonyok az év folyamán az alábbiak szerint alakultak.

Taglétszám adatok	1. név	2. név	3. név	4. név
Taglétszám időszak elején	13 752	13 616	13 514	13 449
Időszak alatti taglétszám növekedés	30	12	16	21
Új belépő*	28	11	15	18
Átlépő másik nyugdíjpénztárból	2	0	1	3
Átlépő önszegélyező pénztárból	0	1	0	0
Időszak alatti taglétszám csökkenés	166	114	81	64
Átlépő másik önkéntes nyugdíjpénztárba	13	14	6	8
Átlépő önszegélyező pénztárba	0	0	0	0
Szolgáltatásban részesült	93	62	51	35
Elhalálozott	11	11	10	9
Kilépett	49	27	14	12
Tagdíj nemfizetés miatt kizárt	0	0	0	38
Taglétszám időszak végén	13 616	13 514	13 449	13 368

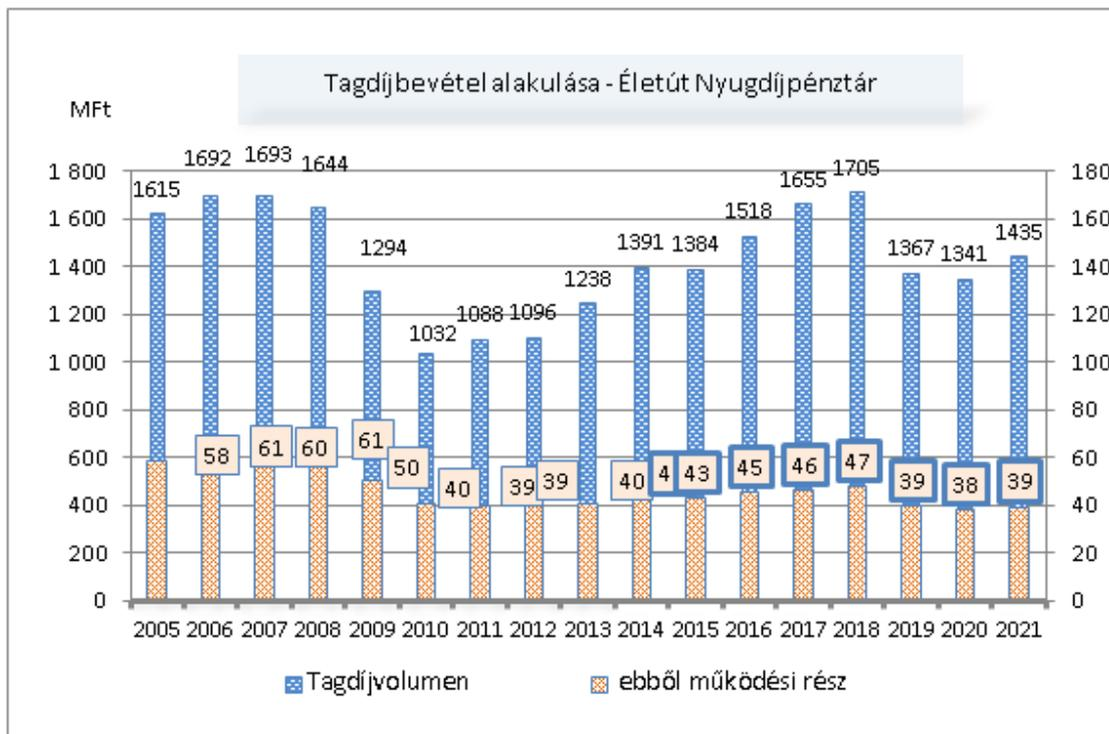
Az ügyfélkör korösszetételéből messzemenő következtetéseket nem lehet levonni, leszámítva azt, hogy a tagságnak egy bizonyos hányada már elérte, illetve néhány éven belül eléri a nyugdíjra való jogosultságot. Ez annyiban fontos, hogy esetükben a megtakarításhoz való hozzáférés megnyílik, s a pénztárnak a befektetési politikájában erre a körülményre figyelemmel kell lennie.

A férfiak és nők aránya 54% illetve 46%. A pénztár év végi taglétszámából 10,65 ezer fő (79,5%) már elérte, vagy 1 éven belül el fogja érni a 10 éves várakozási időt, az ő megtakarításuk 24,4 MrdFt, ami a fedezeti tartalék összállományán belül 94,0%-os részarányt jelent. Ez a magas arányszám részben abból is következik, hogy a belépők száma elmarad a korábbi időszak belépőinek a számától, így a tagság egyre nagyobb hányada jut el abba az állapotba, amikor a megtakarítását adózva vagy adózatlanul meg tudja mozdítani. Ezt a befektetési politika kialakításakor - a likviditási szempontok meghatározásakor - lényeges szempontként kell a pénztárnak figyelembe vennie.

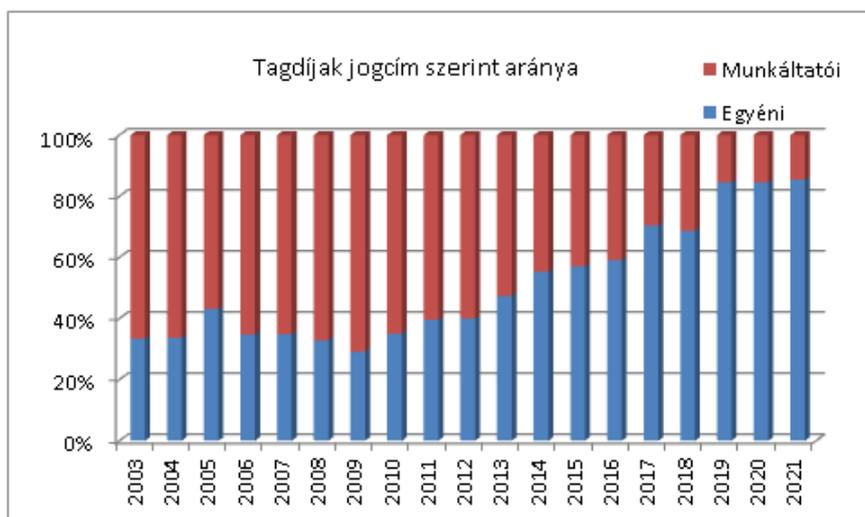
7. Bevételek alakulása

A bevételek részletes bemutatását a pénztári beszámoló részét képező tartalékonkénti megbontásban elkészített eredménykimutatás tartalmazza.

Ebből az állapítható meg, hogy a 2021. évi tagdíjbevételek az elhúzódó COVID-19 járványhelyzet ellenére 108,5%-os szinten teljesültek a pénzügyi tervhez mérten. A tagdíjvolumen meghaladja a megelőző 2 év volumenét, ebből arra lehet következtetni, hogy maga a járványhelyzet komoly kihatással nem járt a pénztár tagdíjbevételi volumenére.

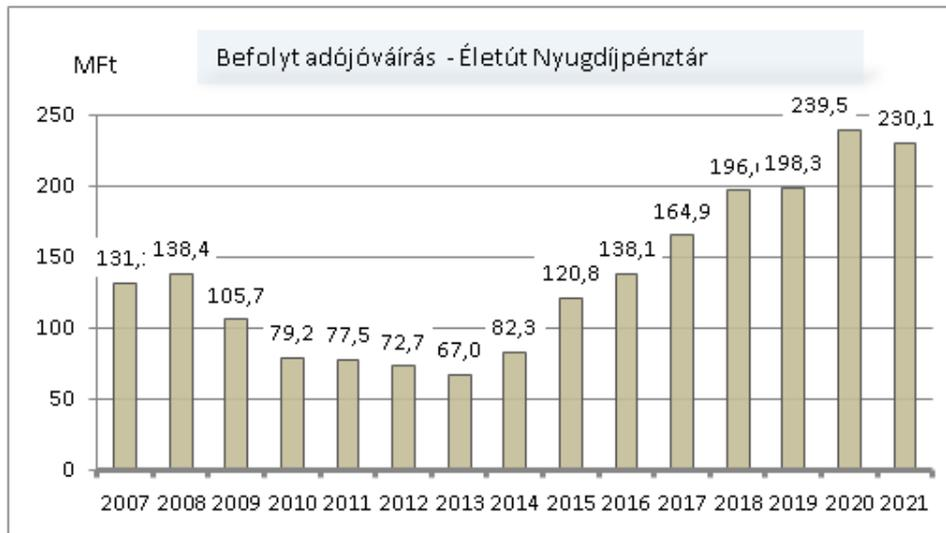


A munkáltatók szerepe 2019-től - a káféteria szabályozás legutóbbi módosulásától - egyértelműen visszasorult, s 2021-ben sem változott ez, alig éri el immár a munkáltatói hozzájárulás aránya a 17%-ot a tagdíjbevételeken belül.



Támogatói adományként 1,8 MFt folyt be a pénztárba, döntően a fedezeti tartalék javára, a tervben szereplő 0,4 MFt-tal szemben.

Az egyéni befizetések után igénybe vehető adójóváírás jogcímén 230 MFt-ot utalt be az adóhatóság a pénztárba, ez a tervezett 200 MFt-os összeget 15%-kal haladja meg.



A bevételek között a pénzügyi tevékenység eredménye az első 3/4 évben mondhatni várakozás szerint alakult, majd a 4. negyedévben a megugró infláció és a gyengülő fizetőeszközünk együttesen egy komoly hozamemelkedést váltott ki a kötvénypiacokon, amit a jegybanki alapkamat változása is lekötetett. Az év egészében így az állampapírpiazi indexek (MAXC, MAX) 10%-ot meghaladó veszteséget szenvedtek el, ami a pénztár kötvénykitettsége következtében jelentősen lerontotta az addig elért eredményt. Összességében így 59 MFt veszteség termelődött az év egészében, szemben a tervben felállított 1.025 MFt-os értékkel. A tervezés során 4,15%-os hozammal kalkuláltunk, ezzel szemben 2 portfóliókban is negatív hozameredményt értünk el. AZ éves infláció mindeközben 7,4%-ra emelkedett a KSH adatai szerint.

A tényleges bevételeknek a 2021-2023-as pénzügyi terv első évére kialakított tervszámokhoz mérteni alakulását az alábbi táblázatban összegeztük:

Me: eFt

B e v é t e l e k t é n y / t e r v ö s s z e h a s o n l í t á s a					
Pénzügyi terv	I. név	II. név	III. név	IV. név	Éves
Tagdíjbefizetés	237 370	259 977	259 977	373 010	1 130 334
Munkáltatói hozzájárulás	43 515	51 804	51 804	60 092	207 215
Támogatás	106	106	106	106	424
Befizetés összesen	280 991	311 887	311 887	433 208	1 337 973
Pénzügyi tev. eredménye	256 247	256 247	256 247	256 247	1 024 988
Adójóváírások	0	100 141	100 141	0	200 282
Tényadat	I. név	II. név	III. név	IV. név	Éves
Tagdíjbefizetés	235 169	211 903	212 033	567 006	1 226 111
Munkáltatói hozzájárulás	42 871	52 737	51 344	62 274	209 226
Támogatás	161	1 122	7	500	1 790
Befizetés összesen	278 201	265 762	263 384	629 780	1 437 127
Pénzügyi tev. eredménye	153 133	337 911	119 948	-669 584	-58 592
Adójóváírások	10 875	205 922	11 493	1 778	230 068
Tény/terv	I. név	II. név	III. név	IV. név	Éves
Tagdíjbefizetés	99,07%	81,51%	81,56%	152,01%	108,47%
Munkáltatói hozzájárulás	98,52%	101,80%	99,11%	103,63%	100,97%
Támogatás	151,89%	1058,49%	6,60%	471,70%	422,17%
Befizetés összesen	99,01%	85,21%	84,45%	145,38%	107,41%
Pénzügyi tevékenység eredménye	59,76%	131,87%	46,81%	-261,30%	-5,72%

Adójóváírások	-	205,63%	11,48%	-	114,87%
---------------	---	---------	--------	---	---------

8. Ráfordítások alakulása

A működési ráfordításokat tekintve a pénztár összességében 90,1%-os szinten teljesítette az évet a tervben felállított költségkeretet figyelembe véve, de a költségelemek szintjén eltérések mutatkoznak a tény és tervszámok között.

A főbb költségtényezők közül az anyagijellegű/dologi kiadások 79%-on, míg a személyi jellegű kiadások 99%-on realizálódtak. A kettő együtt 49.329 eFt, szemben a tervbe beállított 55.976 eFt-tal. A felügyeleti díj összege ugyanakkor 105%-on realizálódott a tervezettnél magasabb vagyontömeg elérése következtében.

A tényszámokat ugyancsak a 2021-2023-as pénzügyi terv első éves tervével mértük össze az alábbiak szerint:

Me: eFt

Kiadások tény/terv összehasonlítása					
Pénzügyi terv	I. név	II. név	III. név	IV. név	Éves
Anyagköltség	425	425	425	425	1 700
Tagszervezési díj	375	375	375	375	1 500
Marketing- és reklámköltségek	0	2 460	0	0	2 460
Admin. és nyilvántartási díj	0	0	0	0	0
Könyvvizsgálati díj	419	419	419	419	1 676
Kis értékű eszközök beszerzése	88	88	88	88	352
Bérleti díjak	10	10	10	10	40
Szaktanácsadási díjak	269	269	269	269	1 076
Értécsökkenési leírás	835	835	835	835	3 340
Pénzügyi szolgáltatások díja	1 927	1 927	1 927	1 927	7 708
Kommunikációs költségek	198	198	198	198	792
Informatikai szolgáltatások díja	294	294	294	294	1 176
Egyéb működési ktg. ráford.	2 058	2 058	2 058	2 058	8 232
Anyagjell. kiadások összesen	6 898	9 358	6 898	6 898	30 052
Személyi jellegű kiadások	6 481	6 481	6 481	6 481	25 924
Felügyeleti díj	2 039	1 896	1 904	1 912	7 751
Összesen	15 418	17 735	15 283	15 291	63 727
Tényadat	I. név	II. név	III. név	IV. név	Éves
Anyagköltség	689	295	538	399	1 921
Tagszervezési díj	0	0	0	0	0
Marketing- és reklámköltségek	186	0	0	0	186
Admin. és nyilvántartási díj	0	0	0	0	0
Könyvvizsgálati díj	381	381	381	381	1 524
Kis értékű eszközök beszerzése	0	0	0	123	123
Bérleti díjak	41	0	0	0	41
Szaktanácsadási díjak	249	249	249	249	996
Értécsökkenési leírás	693	693	680	664	2 730
Pénzügyi szolgáltatások díja	3 537	1 499	1 076	1 027	7 139
Kommunikációs költségek	134	128	119	127	508
Informatikai szolgáltatások díja	408	362	359	360	1 489

A 2021. éves beszámoló kiegészítő melléklete

Egyéb működési ktg, ráford.	449	354	304	336	1 443
Igénybe vett szolgáltatás	1 541	1 326	1 358	1 412	5 637
ANYAGJELLEGŰ	8 308	5 287	5 064	5 078	23 737
Béreköltség	4 836	5 438	4 836	5 376	20 486
Járulékok	731	953	731	932	3 347
Egyéb kiadások	226	1 233	150	150	1 759
SZEMÉLYI JELL.	5 793	7 624	5 717	6 458	25 592
Felügyeleti díj	2 133	2 017	2 019	1 931	8 100
Összesen	16 234	14 928	12 800	13 467	57 429

Tény/terv	I. név	II. név	III. név	IV. név	Éves
Anyagjellegű	120,44%	56,50%	73,41%	73,62%	78,99%
Személyi jellegű	89,38%	117,64%	88,21%	99,65%	98,72%
Felügyeleti díj	104,61%	106,38%	106,04%	100,99%	104,50%
Összesen	105,29%	84,17%	83,75%	88,07%	90,12%

A bevételek és ráfordítások egyenlegeként a működési tartalék 6,3 MFt-os negatív mérleg szerinti eredménnyel zárt, szemben az előző évi +2,7 MFt-os eredménnyel. Az eredményváltozást jobban megvilágítja a szokásos vállalkozási eredmény előző évi -7 MFt-ról az idei évben -12 MFt-ra történt változása. Ebben szerepet játszik, hogy a nem fizető tagoktól a negatív hozam miatti hozamelvonás tárgyévben mintegy 9 MFt-tal kisebb összegben történhetett csak meg, ami ekkora bevételkiesést jelent a működési alap számára.

A működési alap befektetési eredménye az előző évi 5,7 MFt-ról 2021-ben 32,6 MFt-ra nőtt, aminek csak egy része, a realizált befektetési bevételek és ráfordítások egyenlege jelenik meg a mérleg szerinti eredményben, 26,8 MFt értékben a működési alap értékelési különbözete nőtt. A mérleg szerinti eredmény és az értékelési különbözet változása együttesen mutatja meg a működési tartalékok évközbéli változását, ami 20,6 MFt-os növekedést mutat 2021-ben.

Működési források	2020.12.31-én		2021.12.31-én		Változás
	Összeg	Arány	Összeg	Arány	
Saját tőke	508 096 eFt	95,66%	501 845 eFt	90,96%	-1,23%
- ebből tartalék tőke	505 429 eFt	95,15%	508 097 eFt	92,09%	0,53%
- ebből működés mérleg sz. eredménye	2 667 eFt	0,50%	-6 252 eFt	-1,13%	-334,42%
Működési céltartalék	23 079 eFt	4,34%	49 899 eFt	9,04%	116,21%
Összesen	531 175 eFt		551 744 eFt		3,87%

9. Ellenőrzések hatásai

A pénztárat sem az adóhatóság, sem az MNB nem ellenőrizte 2021-ben.

A belső ellenőrzések – beleértve az Ellenőrző Bizottság és a könyvvizsgáló munkáját is – nem tártak fel olyan problémát, amely a korábbi évek beszámolóit módosítását tették volna szükségessé.

10. Kiegészítő vállalkozási tevékenység

A pénztár kiegészítő vállalkozási tevékenységet nem folytat. A tulajdonát képező működési céllal vásárolt és tárgyi eszközök között szereplő iroda-ingatlan adott részének hasznosítása a befektetési tevékenység részeként valósul meg.

11. Rendkívüli események

A pénztár gazdálkodásában fennakadásra, vagy rendkívüli eseményre nem került sor az év folyamán. A COVID-19 járványhelyzet alatt is folyamatosan ellátta a feladatait, az ügyfélszolgálati tevékenység terén időlegesen szünetelt ugyan a személyes ügyfélszolgálati kapcsolat lehetősége, de az elektronikus csatornákon (telefon, email, internet) illetve postai úton fennakadás nélkül kiszolgált az ügyfeleit a pénztár.

12. Meghatározó események

A pénztár 2021-ben egy közgyűlést tartott, az alábbi témákban határozatot hozva:

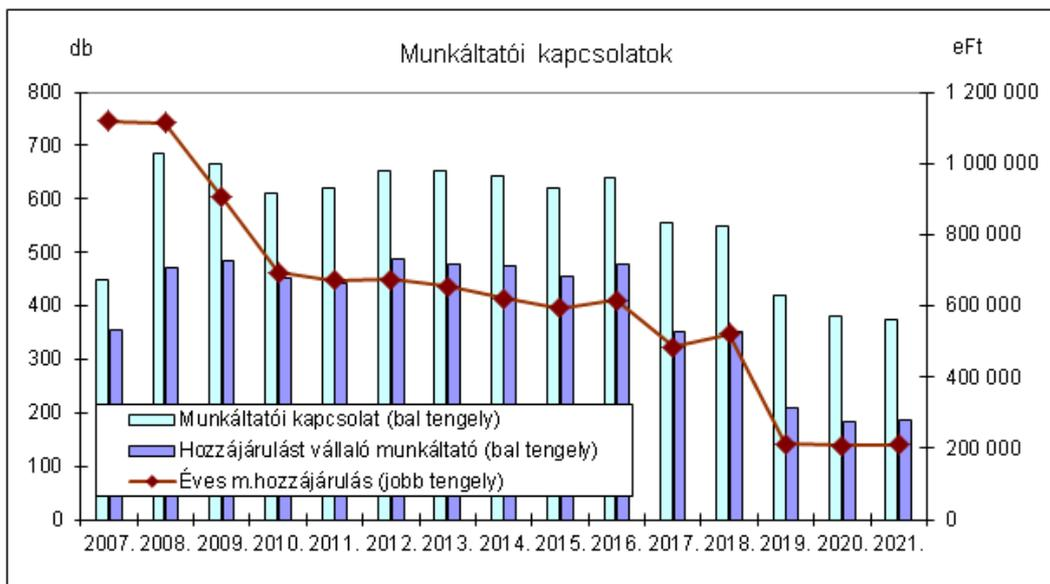
A 2021. június 9-i küldöttközgyűlés

- jóváhagyta a pénztár 2020. évi éves beszámolóját
- módosította az alapszabályát,
- tájékoztatást adott a befektetési politikáról és módosította a választható portfóliós szabályzatát,
- könyvvizsgálót választott a következő 5 éves időszakra
- jóváhagyta a pénztár 2022-2024. közötti pénzügyi tervét,
- ismertette az MNB H-JÉ-IV-B-51/2020. sz. határozatát.

13. Munkáltatói kötelezettségek teljesítése

A pénztárba munkáltatói hozzájárulást még teljesítő munkáltató partnerek tagdíjfizetési kötelezettségüknek alapvetően eleget tettek.

A munkáltatói kapcsolatok száma az előző évi 382-ről 375-re csökkent. Ezek közül 186 cég az, amely munkáltatói hozzájárulást is vállalt:



Az egyéni (munkahelyi kapcsolattal/hozzájárással nem rendelkező) tagok körén belül a tagdíjat nem fizetők után felszámított éves minimum tagdíj összege 235 MFt-ot tett ki a fordulónapon.

Meg nem fizetett tagdíjak állománya	2020.12.31-én		2021.12.31-én		Változás
	Összeg	Arány	Összeg	Arány	
Működési célú	12 254 eFt	5,00%	11 774 eFt	5,00%	-3,92%
Fedezeti célú	232 821 eFt	95,00%	223 711 eFt	95,00%	-3,91%
Likviditási célú	0 eFt	0,00%	0 eFt	0,00%	-

Összesen	245 075 eFt	235 485 eFt	-3,91%
-----------------	--------------------	--------------------	---------------

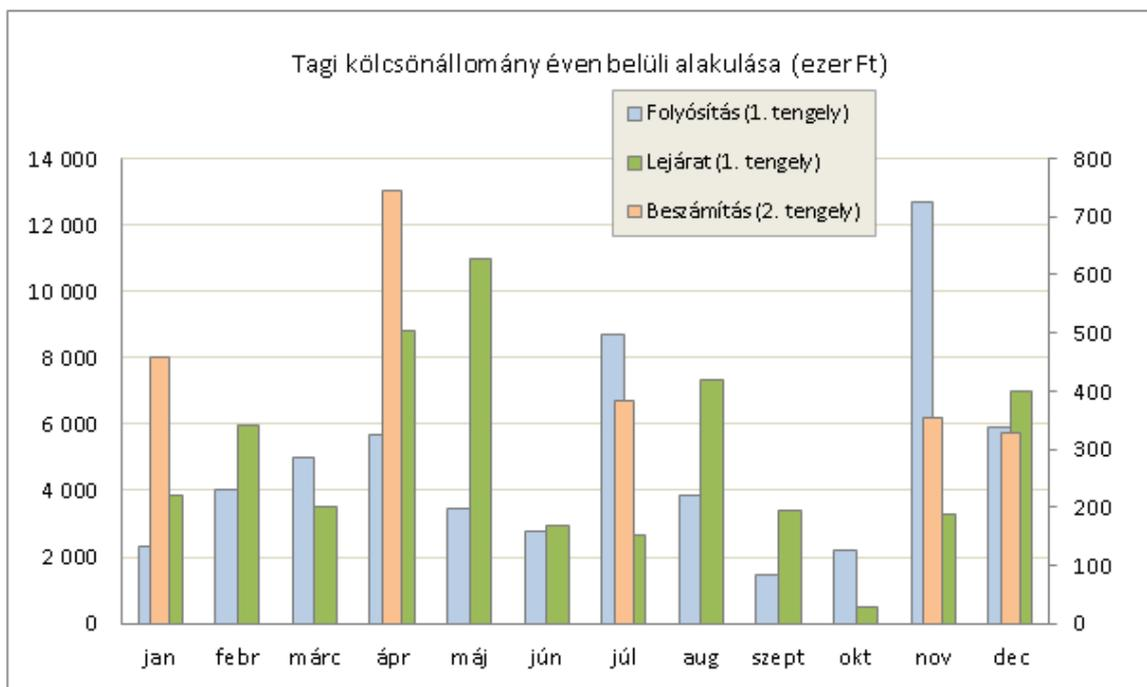
A meg nem fizetett tagdíjak állománya a céltartalékok teljes állományához viszonyítva nem számottevő, de ez annak is köszönhető, hogy azt a következő év zárása folyamatában a pénztár leírja.. Az évente elvárt minimum 36 eFt-os tagdíjfizetési kötelezettség régóta változatlan a pénztárban, ami az árak emelkedésével elvileg egyre kisebb terhet kellene, hogy jelentsen a tagok számára, ennek ellenére az érintett tagok száma nem csökken.

A nem fizetőkkel szembeni tagdíjkövetelés összegére jutó működési tagdíjrészt a pénztár a hozamjövőrés erejéig érvényesíti a tagok megtakarításával szemben, feltéve, hogy a pénztár pozitív hozameredményt ér el. 2021-ben ez csak két választható portfólió tekintetében teljesült, így a működés javára mindössze 1.117 eFt-ot vont el a pénztár az érintett tagok számláján tárgyévben jóváírt hozamból. Előző évben ez az összeg 10.101 eFt volt.

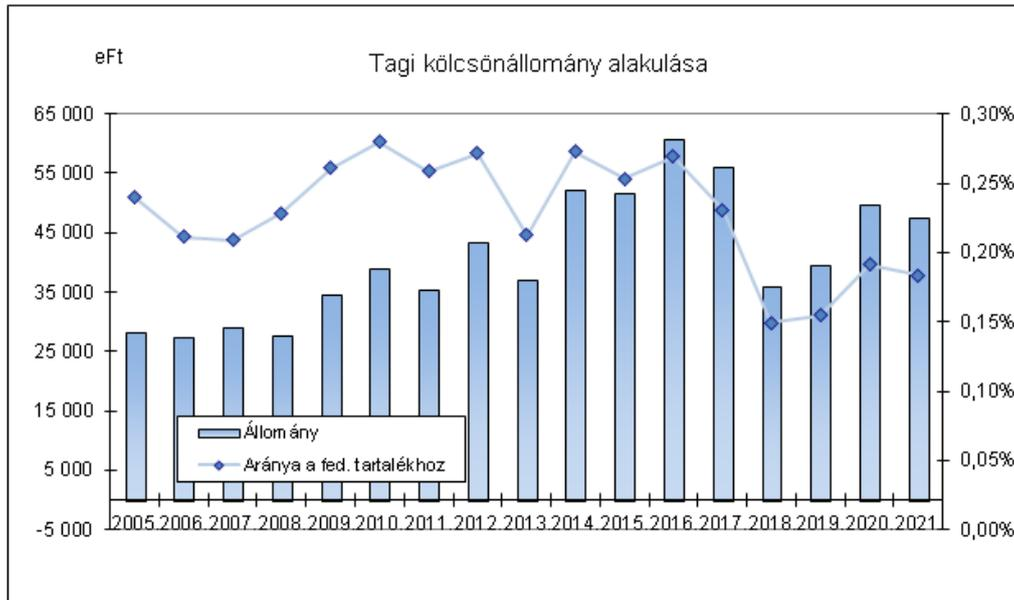
14. A pénztár kintlévőségei

A pénztárnak a fordulónapon veszélyeztetett kintlévősége nincs. A korábbi időszakról fennállt követelések egyéb ráfordításként elszámolásra kerültek. A követelések között szerepel az előírt (meg nem fizetett) tagdíjkövetelés, a pénztár tagi kölcsönállománya (47.620 eFt), valamint 137 eFt-os egyéb követelés a vagyonkezelővel/befektetési szolgáltatóval fennálló áthúzódó tételként.

A pénztár tag kölcsönből fennálló követeléseit vissza nem fizetés esetén a tagi megtakarítási számlával szemben a lejáratot követő hónap első napján elszámolja, így ezen összegek kockázatot nem hordoznak magukban.



A tagi kölcsönszerződések kamatkondíciója a jegybanki alapkamat +3%, a mérlegkészítés fordulónapján 5,4%. A kölcsönök állománya abszolút értékben és a fedezeti tartalékhoz viszonyított arányában sem jelentős.

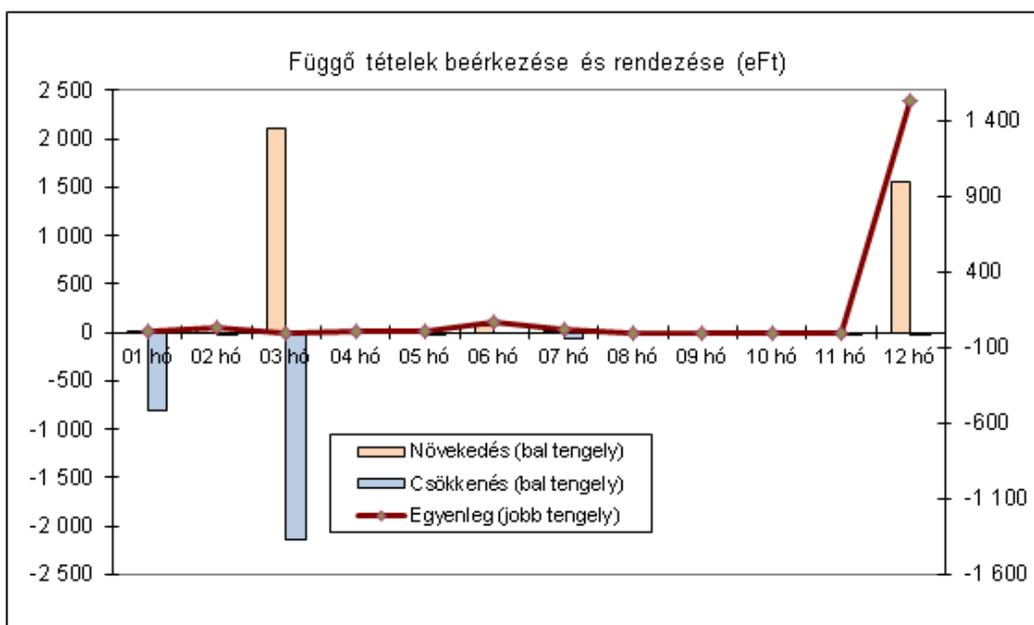


15. Azonosítatlan (függő tételek) állománya

A pénztár fordulónapi azonosítatlan függő tételeinek állománya minimális. A pénzforgalomból eleve elhanyagolható arányú a beérkezésekor beazonosíthatatlan rendeltetésű tételek száma, s azokat is a pénztár igyekszik mielőbb rendezni. A teljes évet tekintve 3.828 eFt került így elkülönítésre, ebből a nyitó 800 eFt-os állományt is beleértve 3.098 eFt rendezésre/azonosításra is került.

Az év eleji 800 eFt-os állományhoz képest a záró függő állomány így 1.530 eFt-ra adódik, amiből valamennyi tétel rendezésre került 2022. januárjában.

	Me: eFt											
	01 hó	02 hó	03 hó	04 hó	05 hó	06 hó	07 hó	08 hó	09 hó	10 hó	11 hó	12 hó
Nyitó	800											
Növekedés (bal tengely)	19	37	2 110	10	1	64	10	6	0	0	15	1 556
Csökkenés (bal tengely)	-809	-16	-2 141	0	-1	0	-64	-26	0	0	-15	-26
Egyenleg (jobb tengely)	10	31	0	10	10	74	20	0	0	0	0	1 530



Függő tételek korosított megoszlása az alábbi.

	Összeg (eFt)	Arány
30 napon belüli	1 530	100,0%
30-60 nap közötti	0	0,0%
60-90 nap közötti	0	0,0%
90-180 nap közötti	0	0,0%
180-360 nap közötti	0	0,0%
éven túli	0	0,0%

16. Átcsoportosítás (hozamfelosztás)

Átcsoportosítás: A tárgyévben a tagdíjat nem fizető tagoktól a jóváírt pozitív hozamuk erejéig levonásra került az alaptagdíjra jutó működési tagdíjrészükhöz 1.117 eFt összegben, s az árbevételként került elszámolásra.

Tartalékok közötti átcsoportosításra közgyűlési döntés nem született a tárgyévben, a korábban keletkezett negatív egyenlegű tagok negatív egyenlege rendezése a működési alap ráfordításaként került elszámolásra.

Hozamfelosztás: A tárgyidőszak alatt termelődött hozam felosztása a pénztártagok egyéni és szolgáltatási számláinak idővel súlyozott átlagegyenlege alapján történt meg választható portfóliónkénti besorolásban.

17. Alkalmazottak és választott tisztségviselők létszáma és személyi jellegű kifizetések

A pénztár alkalmazotti köre létszáma 5 fő volt (ebből 1 fő részlegesen szülési szabadságon volt) az év folyamán, bizonyos feladatok közvetített munkaerő alkalmazásával történő megoldásával. Az alkalmazotti létszám magában foglalja a törvényileg előírt munkaköröket is.

Az egyéb törvényileg előírt további feladatokat (biztosításmatematikai szolgáltatás, jogi képviselet) a pénztár megbízásos jogviszony keretében látja el.

A tisztségviselők tiszteletdíjban nem részesülnek, hanem a közgyűlés által jóváhagyott keretrendszerben költségtérítésre jogosultak.

Az ügyvezető a munkabéren kívül jövedelemnek minősülő egyéb juttatásban nem részesült. Az ügyvezető éves bruttó munkabére az előző évhez mérten nem változott, 9.000 eFt volt.

A munkabér illetve bérjellegű kiadások részletezését az alábbi táblázat tartalmazza:

Megnevezés	Összeg (eFt)
Bérfizetés	20 486
Pénztári hozzájárulás	-
Lakástámogatás	600
SZÉP kártya	1 056
Utazási költségtérítés	-
Egyéb	103
Járulékok	3 347
Mindösszesen	25 592

A bértkiadások az előző évhez mérten csökkentek, ez az időlegesen szülés szabadságon volt munkatárs kieső bérének tudható be..

18. A pénztár 2021. évi befektetési tevékenységének értékelése

A Pénztár a 2021. évi vagyongazdálkodási tevékenységét a jóváhagyott befektetési politikának megfelelően megosztott vagyongazdálkodói háttérrel valósította meg. A pénztár vagyongazdálkodója egyrészt a Hold Befektetési Alapkezelő Zrt, másrészt 2020-tól a Generali Alapkezelő is mandátumot kapott. 2021-ben a pénztár saját vagyongazdálkodási tevékenységet már nem látott el.

A kialakított választható portfóliók vagyongazdálkodói háttere az alábbi volt 2021-ben:

Pénztári vagyonallokációja	Hold	Generali
Szolgáltatási portfólió	-	Igen
Működési portfólió	-	Igen
R - Reálhozamot megcélzó po.	Igen	Igen
B - Vegyes portfólió	Igen	-
D - Emelt részvényhányadú po.	Igen	-
H - ex. Híd Nyptár-i po.	Igen	-

A szolgáltatási portfóliórészben a járadékos tagok vagyona került elkülönítésre, állampapírok formájában, melyek a legkisebb kockázatot rejtik magukban. Az R-portfólió esetében mindkét vagyongazdálkodó abszolút hozamú befektetésre kapott mandátumot, hasonló célkitűzéssel. még előző év végével megszűnt az A-portfólió, s az érintett vagyonrész az R-portfólióba került átcsoportosításra/összevonásra.

A vagyongazdálkodók portfóliókként eltérő összetételű, vegyes portfóliókezelésre kapott megbízást, eltérő összetételű befektetési irányelv és annak megfelelő referenciaindex alkalmazásával. A Pénztár a befektetésre szánt vagyon portfólió-összetételét a Befektetési Politikában határozta meg az alábbiak szerint:

Po	Önkéntes pénztári portfóliók megcélzott összetétele (benchmarkja)
B	75% CMAX + 10% MSCIWorld + 10% CETOP20 + 5% EuroStoxx50
D	65% CMAX + 2,5% BUX + 10% MSCIWorld + 20% CETOP20 + 2,5% EuroStoxx50
R	82,5% RMAX + 7,5% BUX + 2,5% MSCIWorld + 7,5% CETOP20
H	35% CMAX+35% MAX+5% BUX+7,5% MSCIWorld+7,5% EuroStoxx50+10% CETOP20

A 2021. éves beszámoló kiegészítő melléklete

A kitűzött befektetési politika az egyes eltérő összetételű portfóliókban eltérő hozamokat eredményezett attól függően, hogy mennyire kockáztvállaló, avagy kerülő az adott portfólió célkitűzése. A tárgyévi befektetési környezet annyiban speciális volt, hogy 2021. negyedik negyedében a kötvénypiacok az inflációs nyomás hatására megugró kötvényhozamok hatására kifejezetten rosszul teljesített, tehát mondhatni a biztonságos vagyonelemek sem tudtak biztonságot nyújtani. Ez a tendencia sajnos még 2022-ben is folytatódott a beszámoló elkészítéséig.

A pénztár vagyona és összetétele az alábbiak szerint alakul az év folyamán:

VAGYONELEM	2020.12.31	2021.03.31	2021.06.30	2021.09.30	2021.12.31
Bankszámlák + készpénz	3 001 753 11,3%	168 838 0,6%	279 570 1,0%	340 433 1,3%	327 071 1,2%
Magyar állampapír	15 156 706 57,2%	18 872 430 71,5%	18 623 109 69,7%	18 533 876 69,5%	17 797 491 67,8%
Hitelintézetek kötvény	69 743 0,3%	71 555 0,3%	72 065 0,3%	53 124 0,2%	36 382 0,1%
Magyar részvény	478 423 1,8%	362 114 1,4%	340 783 1,3%	286 609 1,1%	313 147 1,2%
Külföldi részvény	200 694 0,8%	177 817 0,7%	144 101 0,5%	153 780 0,6%	167 272 0,6%
Hazai bef. alap bef. jegye	5 740 480 21,7%	6 745 087 25,6%	6 787 531 25,4%	6 883 969 25,8%	6 885 822 26,2%
Külföldi befektetési alap	1 806 228 6,8%	628 508 2,4%	616 973 2,3%	634 254 2,4%	682 348 2,6%
Határidős ügyletek	-2 697 0,0%	-1 735 0,0%	2 766 0,0%	-3 566 0,0%	-2 790 0,0%
Tagi kölcsön	49 689 0,2%	47 683 0,2%	36 869 0,1%	37 557 0,1%	47 620 0,2%
Követelés ért.papír ügyletből	18 0,0%	215 399 0,8%	104 851 0,4%	117 779 0,4%	136 0,0%
Kötelezettség ért.papír ügyletből	0 0,0%	-895 848 -3,4%	-304 367 -1,1%	-359 120 -1,3%	0 0,0%
ÖSSZESEN	26 501 037	26 391 848	26 704 251	26 678 695	26 254 499

A hozamadataink a tárgyév, az elmúlt 10 év illetve az elmúlt 15 év távlatában az alábbiak szerint alakultak portfóliónként.

B-portfólió					
Portfólió 2021. évi bruttó hozama:	-1,48%	Portfólió 2012-2021. közötti 10 éves átl. br. hozama:	6,21%	Portfólió 2007-2021. közötti 15 éves átl. br. hozama:	5,93%
Portfólió 2021. évi nettó hozama:	-1,81%	Portfólió 2012-2021. közötti 10 éves átl. ne. hozama:	5,96%	Portfólió 2007-2021. közötti 15 éves átl. ne. hozama:	5,69%
Portfólió 2021. évi referencia hozama:	-2,42%	Portfólió 2012-2021. közötti 10 éves átl. ref.hozama:	6,18%	Portfólió 2007-2021. közötti 15 éves átl. ref.hozama:	5,69%
KSH. 2021. évi infláció (dec/dec.)	7,40%	KSH. 2012-2021. közötti éves átl. infláció	2,59%	KSH. 2007-2021. közötti éves átl. infláció	3,40%
Portfólió 2021. évi nettó realhozama:	-9,21%	Portfólió 2012-2021. közötti átl. éves realhozama:	3,37%	Portfólió 2007-2021. közötti átl. éves realhozama:	2,29%
D-portfólió					
Portfólió 2021. évi bruttó hozama:	2,45%	Portfólió 2012-2021. közötti 10 éves átl. br. hozama:	7,84%	Portfólió 2007-2021. közötti 15 éves átl. br. hozama:	6,65%
Portfólió 2021. évi nettó hozama:	1,98%	Portfólió 2012-2021. közötti 10 éves átl. ne. hozama:	7,44%	Portfólió 2007-2021. közötti 15 éves átl. ne. hozama:	6,21%
Portfólió 2021. évi referencia hozama:	0,86%	Portfólió 2012-2021. közötti 10 éves átl. ref.hozama:	6,83%	Portfólió 2007-2021. közötti 15 éves átl. ref.hozama:	5,79%
KSH. 2021. évi infláció (dec/dec.)	7,40%	KSH. 2012-2021. közötti éves átl. infláció	2,59%	KSH. 2007-2021. közötti éves átl. infláció	3,40%
Portfólió 2021. évi nettó realhozama:	-5,42%	Portfólió 2012-2021. közötti átl. éves realhozama:	4,85%	Portfólió 2007-2021. közötti átl. éves realhozama:	2,81%
R-portfólió					
Portfólió 2021. évi bruttó hozama:	6,52%	Portfólió 2012-2021. közötti 10 éves átl. br. hozama:	5,50%	Portfólió 2007-2021. közötti 15 éves átl. br. hozama:	5,87%
Portfólió 2021. évi nettó hozama:	5,71%	Portfólió 2012-2021. közötti 10 éves átl. ne. hozama:	4,83%	Portfólió 2007-2021. közötti 15 éves átl. ne. hozama:	5,23%
Portfólió 2021. évi referencia hozama:	3,38%	Portfólió 2012-2021. közötti 10 éves átl. ref.hozama:	3,47%	Portfólió 2007-2021. közötti 15 éves átl. ref.hozama:	4,16%
KSH. 2021. évi infláció (dec/dec.)	7,40%	KSH. 2012-2021. közötti éves átl. infláció	2,59%	KSH. 2007-2021. közötti éves átl. infláció	3,40%
Portfólió 2021. évi nettó realhozama:	-1,69%	Portfólió 2012-2021. közötti átl. éves realhozama:	2,24%	Portfólió 2007-2021. közötti átl. éves realhozama:	1,83%
H-portfólió					
Portfólió 2021. évi bruttó hozama:	-0,02%	Portfólió 2012-2021. közötti 10 éves átl. br. hozama:	7,93%	Portfólió 2007-2021. közötti 15 éves átl. br. hozama:	6,33%
Portfólió 2021. évi nettó hozama:	-0,35%	Portfólió 2012-2021. közötti 10 éves átl. ne. hozama:	7,53%	Portfólió 2007-2021. közötti 15 éves átl. ne. hozama:	5,98%
Portfólió 2021. évi referencia hozama:	-1,29%	Portfólió 2012-2021. közötti 10 éves átl. ref.hozama:	7,07%	Portfólió 2007-2021. közötti 15 éves átl. ref.hozama:	5,92%
KSH. 2021. évi infláció (dec/dec.)	7,40%	KSH. 2012-2021. közötti éves átl. infláció	2,59%	KSH. 2007-2021. közötti éves átl. infláció	3,40%
Portfólió 2021. évi nettó realhozama:	-7,75%	Portfólió 2012-2021. közötti átl. éves realhozama:	4,94%	Portfólió 2007-2021. közötti átl. éves realhozama:	2,58%

A befektetési részpiacok (benchmark elemeink) teljesítménye 2021-ben az alábbiak szerint alakult:

Megnevezés		Éves
Benchmarkok	RMAX rövid állampapír index	-0,60%
	MAX állampapír index	-11,36%
	CMAX állampapír index	-10,81%
	BUX hazai részvényindex	20,63%
	CETOP20 közép-eu. részvényindex*	24,16%
	EuroStoxx50 európai részvényindex*	22,27%
	MSCIWorld részvényindex*	31,59%

* forintban denominálva

A 2022-es évből a beszámoló elkészítéséig eddig eltelt időszak alatt egy újabb negatív körülmény, az orosz-ukrán háborús konfliktus helyzet jelent újabb kihívást a befektetési piacok szereplői, így a pénztár vagyongazdálkodási számára is.

A pénztár vagyonelemei között külföldi befektetések is szerepelnek, alapvetően azonban magyarországi vagyonelemek tették ki a vagyon döntő hányadát. Befektetések főbb adatainak földrajzi megoszlása a fordulónapon (eFt-ban):

Megnevezés	Befektetések év végi értéke könyv szerinti értéken	Befektetések év végi értéke - piaci értéken	- ebből a részvények és egyéb változó hozamú értékpapírok - piaci értéken
Összesen	25 498 744	26 498 813	8 048 589
<i>Európai Gazdasági Térség összesen</i>	<i>25 185 199</i>	<i>26 051 113</i>	<i>7 600 889</i>
EU tagországok összesen	25 185 199	26 051 113	7 600 889
- Ausztria	11 754	17 231	17 231
- Ciprus	787	244	244
- Dánia	4 438	4 957	4 957
- Franciaország	185 668	246 623	246 623
- Görögország	42 704	48 959	48 959
- Horvátország	12 265	14 406	14 406
- Lengyelország	33 510	40 375	40 375
- Luxemburg	4 043	9 255	9 255
- Magyarország	24 872 753	25 649 192	7 198 968
- Németország	17 277	19 871	19 871
<i>Egyéb ország</i>	<i>313 545</i>	<i>447 700</i>	<i>447 700</i>
- Amerikai Egyesült Államok	309 666	442 733	442 733
- Egyesült Királyság	3 879	4 967	4 967

Befektetéseink főbb adatainak devizanemenkénti megoszlása a fordulónapon az alábbi (eFt-ban):

Megnevezés	Befektetések év végi értéke - könyv szerinti értéken	Befektetések év végi értéke - piaci értéken
HUF	23 992 076	24 597 895
EUR	1 143 000	1 393 200
GBP	3 879	4 967
USD	309 070	441 904
Egyéb	50 719	60 847

A 2021. éves beszámoló kiegészítő melléklete

Összesen	25 498 744	26 498 813
----------	------------	------------

A pénztár vagyonának fordulónapi megoszlása tartalékonként és befektetés típusonként az alábbi (eFt-ban):

Portfólió elem	Fedezeti portfólió		Működési portfólió		Likviditási portfólió		Összesen	
	Könyv sz. ért.	Piaci érték	Könyv sz. ért.	Piaci érték	Könyv sz. ért.	Piaci érték	Könyv sz. ért.	Piaci érték
Portfólió összesen	25 031 121	26 005 786	465 993	491 397	100	100	25 498 744	26 498 813
<i>Bankszámlák és készpénz összesen</i>	281 230	281 554	43 851	43 887	100	100	326 711	327 071
Házipénztár (forint és valuta)	0	0	100	100	0	0	100	100
Pénzforgalmi számla és befektetési számla	31 230	31 527	3 751	3 783	100	100	36 611	36 940
Lekötött betét (betétszerződés): hitelintézeti betétszámlán lekötött pénzösszeg	250 000	250 027	40 000	40 004	0	0	290 000	290 031
<i>Értékpapírok összesen</i>	24 702 135	25 679 266	422 142	447 510	0	0	25 124 277	26 126 776
Hitelviszonyt megtestesítő értékpapírok (kötvények)	19 152 449	17 809 117	268 786	269 070	0	0	19 421 235	18 078 187
Magyar állampapír	18 880 761	17 528 421	268 786	269 070	0	0	19 149 547	17 797 491
Értékpapír, melyben foglalt kötelezettség teljesítéséért a magyar állam készfizető kezességét vállal	243 227	244 314	0	0	0	0	243 227	244 314
Magyarországon bejegyzett hitelintézet által nyilvánosan forgalomba hozott kötvény	28 461	36 382	0	0	0	0	28 461	36 382
Részvények	369 776	458 154	22 405	22 265	0	0	392 181	480 419
A Budapesti Értéktőzsdére vagy más elismert értékpapírpiacon bevezetett Magyarországon nyilvános forgalomba hozott részvény	232 227	290 882	22 405	22 265	0	0	254 632	313 147
Tőzsdére vagy más elismert értékpapírpiacon bevezetett, külföldön kibocsátott, nyilvánosan forgalomba hozott részvény	137 549	167 272	0	0	0	0	137 549	167 272
Befektetési jegyek, illetve egyéb kollektív befektetési értékpapír	5 179 910	7 411 995	130 951	156 175	0	0	5 310 861	7 568 170
Magyarországon bejegyzett befektetési alap befektetési jegye, ide nem értve az ingatlan befektetési alapot	4 702 500	6 740 924	119 918	144 898	0	0	4 822 418	6 885 822
Részvényalap	4 655 202	6 672 867	119 918	144 898	0	0	4 775 120	6 817 765
Származtatott alap	32 629	62 828	0	0	0	0	32 629	62 828
Ingatlan alap	14 669	5 229	0	0	0	0	14 669	5 229
Külföldön bejegyzett befektetési alap befektetési jegye, ide nem értve az ingatlan befektetési alapot	477 410	671 071	11 033	11 277	0	0	488 443	682 348
Részvényalap	462 279	644 621	11 033	11 277	0	0	473 312	655 898
Árúpiaci alap	15 131	26 450	0	0	0	0	15 131	26 450
Jelzáloglevél	0	0	0	0	0	0	0	0
<i>Határidős ügyletek</i>	0	-2 790	0	0	0	0	0	-2 790
<i>Tagi kölcsön</i>	47 620	47 620	0	0	0	0	47 620	47 620

A 2021. éves beszámoló kiegészítő melléklete

<i>Követelés értékpapír ügyletekből</i>	136	136	0	0	0	0	136	136
<i>Kötelezettségek értékpapír ügyletekből</i>	0	0	0	0	0	0	0	0

A Hold által kezelt portfóliókban a külföldi pénzürtékű befektetések fedezetére határidős deviza ügyletek kerültek megkötésre, melyek az év folyamán összességében negatív eredményt értek el.

A tényleges ügyletek az alábbiak voltak:

Eladás/vétel	Dátum kezd	Deviza	Dátum lej	Deviza összeg	hat. árf.	FT érték	ford. árf.	nyereség	veszteség	portfólió
Eladási pozíció	2020.12.11	EURO	2021.01.18	100 000	354,32	35 432 000	365,13	0	93 000	H-port
Vételi pozíció	2020.12.16	EURO	2021.01.18	100 000	355,25	35 525 000	365,13	0	0	H-port
Eladási pozíció	2020.10.08	EUR	2021.01.18	329 000	358,75	118 028 750	360,05	0	427 700	R-port
Eladási pozíció	2020.10.19	EUR	2021.01.18	17 400	365,70	6 363 180	360,05	98 310	0	R-port
Eladási pozíció	2020.10.30	EUR	2021.01.18	4 600	368,70	1 696 020	360,05	39 790	0	R-port
Eladási pozíció	2020.11.10	EUR	2021.01.18	4 900	358,30	1 755 670	360,05	0	8 575	R-port
Eladási pozíció	2020.12.01	HRK	2021.03.05	100 400	47,15	4 733 860	47,96	0	81 324	R-port
Eladási pozíció	2020.12.18	EUR	2021.01.18	70 000	357,48	25 023 600	360,05	0	179 900	R-port
Eladási pozíció	2020.12.18	HRK	2021.03.05	124 200	47,57	5 908 194	47,96	0	48 438	R-port
Eladási pozíció	2020.12.22	EUR	2021.01.18	24 000	361,40	8 673 600	360,05	32 400	0	R-port
Eladási pozíció	2021.01.13	EUR	2021.01.19	6 500	359,94	2 339 610	356,80	20 410	0	R-port
Vételi pozíció	2020.10.09	EUR	2021.01.18	10 500	358,35	3 762 675	360,05	17 850	0	R-port
Vételi pozíció	2020.10.09	EUR	2021.01.18	6 500	358,35	2 329 275	359,89	12 090	0	R-port
Vételi pozíció	2020.10.09	EUR	2021.01.18	22 300	357,70	7 976 710	360,05	52 405	0	R-port
Vételi pozíció	2020.11.06	EUR	2021.01.18	30 000	359,95	10 798 500	360,05	3 000	0	R-port
Vételi pozíció	2020.12.11	EUR	2021.01.18	9 000	355,60	3 200 400	360,05	40 050	0	R-port
Vételi pozíció	2021.01.06	HRK	2021.03.05	100 000	47,44	4 744 000	47,96	52 000	0	R-port
Eladási pozíció	2020.12.16	USD	2021.04.09	21 000	291,76	6 126 960	305,02	0	278 460	R-port
Eladási pozíció	2021.01.05	USD	2021.04.09	11 600	293,76	3 407 616	305,02	0	130 616	R-port
Eladási pozíció	2021.01.13	EUR	2021.05.17	372 100	361,46	134 499 266	357,20	1 585 146	0	R-port
Vételi pozíció	2021.02.08	EUR	2021.05.17	8 800	359,20	3 160 960	357,20	0	17 600	R-port
Vételi pozíció	2021.03.04	EUR	2021.05.17	10 000	365,68	3 656 800	357,20	0	84 800	R-port
Vételi pozíció	2021.03.11	EUR	2021.05.17	4 300	367,20	1 578 960	357,20	0	43 000	R-port
Vételi pozíció	2021.03.17	EUR	2021.05.17	11 000	368,63	4 054 930	357,20	0	125 730	R-port
Vételi pozíció	2021.03.18	EUR	2021.05.17	8 000	369,70	2 957 600	357,20	0	100 000	R-port
Vételi pozíció	2021.03.29	EUR	2021.05.17	10 000	363,80	3 638 000	357,20	0	66 000	R-port
Vételi pozíció	2021.03.30	EUR	2021.05.17	3 800	363,88	1 382 744	357,20	0	25 384	R-port
Vételi pozíció	2021.04.07	EUR	2021.05.17	15 600	360,10	5 617 560	357,20	0	45 240	R-port
Vételi pozíció	2021.04.08	EUR	2021.05.17	15 000	359,65	5 394 750	357,20	0	36 750	R-port
Eladási pozíció	2021.03.02	HRK	2021.07.09	146 000	48,00	7 008 000	47,20	116 800	0	R-port
Eladási pozíció	2021.04.06	USD	2021.08.09	5 600	305,84	1 712 704	299,58	35 056	0	R-port
Eladási pozíció	2021.04.06	USD	2021.08.09	49 000	305,84	14 986 160	299,58	306 740	0	R-port
Eladási pozíció	2021.05.12	EUR	2021.09.15	294 600	359,01	105 764 346	350,65	2 462 856	0	R-port
Eladási pozíció	2021.06.09	EUR	2021.09.15	2 000	348,00	696 000	350,65	0	5 300	R-port
Eladási pozíció	2021.06.17	EUR	2021.09.15	51 000	355,05	18 107 550	350,65	224 400	0	R-port
Eladási pozíció	2021.06.22	EUR	2021.09.15	7 000	357,20	2 500 400	350,65	45 850	0	R-port
Eladási pozíció	2021.06.24	USD	2021.08.09	5 000	293,82	1 469 100	299,58	0	28 800	R-port
Eladási pozíció	2021.07.05	EUR	2021.09.15	5 000	352,20	1 761 000	350,65	7 750	0	R-port
Vételi pozíció	2021.05.18	EUR	2021.09.15	18 000	351,95	6 335 100	350,65	0	23 400	R-port
Vételi pozíció	2021.05.26	EUR	2021.09.15	7 200	352,20	2 535 840	350,65	0	11 160	R-port
Vételi pozíció	2021.06.04	EUR	2021.09.15	47 000	348,45	16 377 150	350,65	103 400	0	R-port
Vételi pozíció	2021.06.04	EUR	2021.09.15	1 700	347,20	590 240	350,65	5 865	0	R-port
Vételi pozíció	2021.06.24	EUR	2021.09.15	4 000	351,85	1 407 400	350,65	0	4 800	R-port
Vételi pozíció	2021.08.24	EUR	2021.09.15	4 000	349,30	1 397 200	350,65	5 400	0	R-port
Vételi pozíció	2021.08.24	EUR	2021.09.15	27 000	349,25	9 429 750	350,65	37 800	0	R-port
Eladási pozíció	2021.07.06	HRK	2021.11.08	155 500	47,18	7 336 490	47,75	0	88 635	R-port
Eladási pozíció	2021.08.04	USD	2021.12.06	62 600	300,28	18 797 528	320,05	0	1 237 602	R-port
Eladási pozíció	2021.08.24	USD	2021.12.06	10 000	297,50	2 975 000	320,05	0	225 500	R-port

A 2021. éves beszámoló kiegészítő melléklete

Eladási pozíció	2021.09.10	EUR	2021.10.13	253 400	350,72	88 872 448	359,90	0	2 326 212	R-port
Vételi pozíció	2021.10.05	EUR	2021.10.13	27 000	357,17	9 643 590	359,90	73 710	0	R-port
Vételi pozíció	2021.10.07	EUR	2021.10.13	10 000	358,50	3 585 000	359,90	14 000	0	R-port
								5 393 078	5 743 926	

A fordulónapon fennálló nyitott pozíciók az alábbiak voltak:

Elad/vétel	Dátum kezd	Deviza	Dátum lej	Deviza összeg	hat. árf.	FT érték	ford. árf.	nyereség	veszteség	portfólió
Eladási pozíció	2021.10.08	EUR	2022.01.27	41 000	362,21	14 850 610	369,00	0	330 283	H-port
Eladási pozíció	2021.10.08	EUR	2022.01.27	216 400	362,27	78 395 228	369,00	0	1 730 306	H-port
Eladási pozíció	2021.10.25	EUR	2022.01.27	31 000	368,10	11 411 100	369,00	0	67 688	R-port
Eladási pozíció	2021.11.03	HRK	2022.03.07	151 700	47,95	7 274 015	49,10	0	232 118	R-port
Eladási pozíció	2021.12.01	USD	2022.02.09	72 000	321,20	23 126 400	325,71	0	425 430	R-port
Eladási pozíció	2021.12.15	EUR	2022.01.27	19 700	369,90	7 287 030	369,00	0	7 662	R-port
Vételi pozíció	2021.11.19	EUR	2022.01.27	4 100	369,50	1 514 950	369,00	3 230	0	R-port
								3 230	2 793 487	

Értékpapír kölcsönzésre a vagyongazdálkodó nem kapott felhatalmazást, így ilyen jellegű kockázatoktól mentes a pénztár vagyona.

A pénztárnak ingatlan befektetése nincs, kivéve a működési céllal, a működési tartalékából vásárolt székhelyül szolgáló ingatlanát. Ennek év végi piaci értéke 56,0 MFt, a legutóbbi ingatlan értékbecslés szerint. Az elszámolt értékcsökkenés értéke 20,9 MFt, az érték helyesbítés összege 24,5 MFt. Az év folyamán 1 db gépjármű beszerzésére került sor 4,5 MFt-os értékben, így a gépek, berendezések, járművek állománya 7,5 MFt-ra emelkedett.

A működési források eszközoldala az alábbi vagyonelemekben testesül meg:

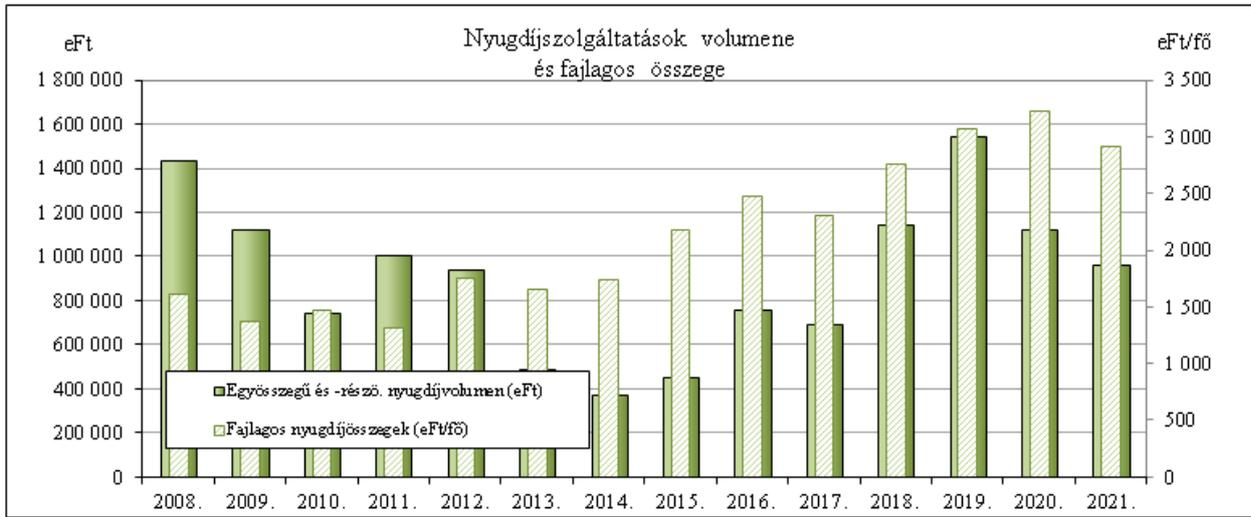
Működési eszközök	2020.12.31-én		2021.12.31-én		Változás
	Összeg	Arány	Összeg	Arány	
Tárgyi eszközök	60 758 eFt	11,44%	63 466 eFt	11,50%	4,46%
- ebből működtetett ingatlanok	56 000 eFt	10,54%	56 000 eFt	10,15%	0,00%
- ebből gépek, berendezések, járművek	4 758 eFt	0,90%	7 466 eFt	1,35%	56,91%
Pénzügyi befektetések	470 417 eFt	88,56%	491 397 eFt	89,06%	4,46%
Elszámolás alatti összeg	0 eFt	0,00%	-3 119 eFt	-0,57%	-
Összesen	531 175 eFt		551 744 eFt		3,87%

A működést szolgáló eszközök állománya a rendelkezésre álló forrásoknak a 11,5%-át köti le. A működési források fennmaradó része befektethető, illetve ilyen formában hasznosítható.

19. A pénztár által teljesített kifizetések

A Pénztár 2021. évi szolgáltatási tevékenysége az előző évhez mérten mind a nyugdíjkifizetések, mind a várakozási időt követő kifizetések tekintetében csökkent. Ez részben indokolható a taglétszám csökkenésével, de miután eseti tagi döntések eredményeként jelenik meg a tagi kifizetési volumen, így tendenciózus változásról nem beszélhetünk ezügyben.

2021-ben egyösszegű illetve részösszegű nyugdíjként 962 MFt-ot fizetett ki a pénztár, szemben a 2020. évi 1.121 MFt-tal. A járadékként kifizetett 8 MFt-ot tett ki, szemben az előző évi 62 MFt-tal. Ennek a háttérben az áll, hogy a banktechnikai járadékot igénylő tagok száma 4 főre csökkent immár le. Célzott támogatásként korábban kapott összegből finanszírozható célzott szolgáltatást 1.855 eFt összegben nyújtott a pénztár.



A várakozási idő leteltét követő kifizetési igényekben természetesen a tagság mindenkori pénzügyi helyzete, finanszírozási igénye is tetten érhető, s az előző évekbeli hozameredmények is hatnak arra, lévén, hogy sok esetben a 3 évenkénti hozamfelvétellel élnek a tagok, azaz azt az összeget tudják felvenni, amely az elmúlt 3 év alatt kitermelődött a pénztárban. A tőke felvétele a tagság idejétől függően eltérő adózási szabályok alá tartozik, esetenként már ki is kerül az adózás alól a tőke, illetve kifejezetten ezt a már adózatlan tőkét is fel lehet venni a pénztárból (21 éves tagság eléréstől).



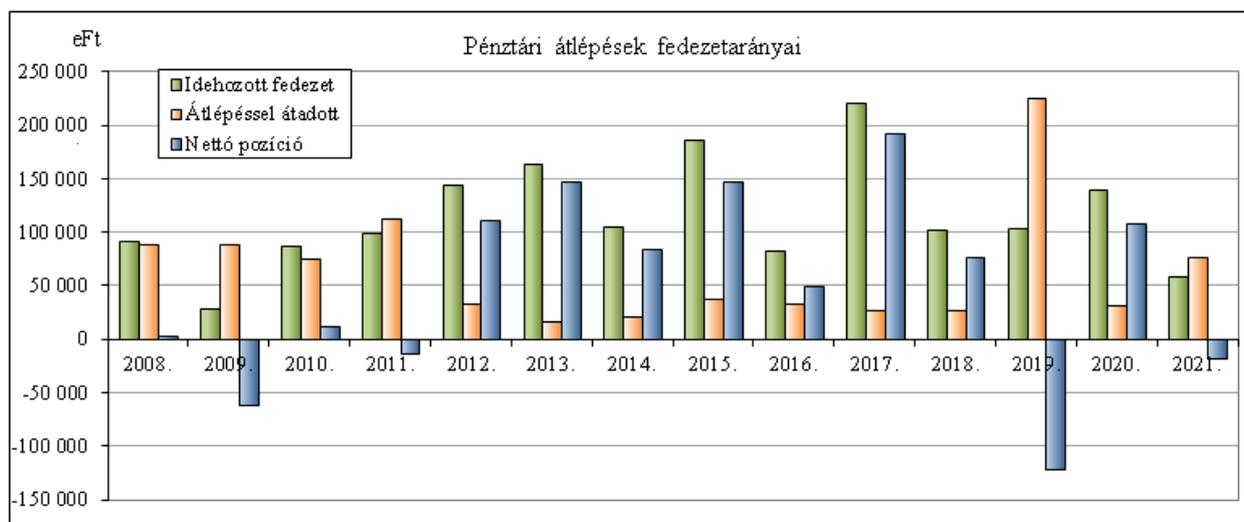
A szolgáltatási volumen különféle jogcímek szerinti volumenszámai az alábbiak szerint alakultak az előző években:

Me: eFt

Jogcímek	2014.	2015.	2016.	2017.	2018.	2019.	2020.	2021.
Egyösszegű kifizetés	371 492	451 481	759 932	697 062	1 146 734	1 544 108	1 120 787	962 451
Járadék	58 470	20 435	28 916	16 482	23 062	12 518	61 578	7 583
Haláleseti kifizetés	56 866	41 762	76 222	108 366	83 050	96 823	80 734	113 400
Vár.időt köv. igénybevétel	779 996	765 773	669 429	733 242	686 685	808 017	633 911	511 982
- nettó kifizetés	764 415	750 455	654 170	719 229	670 758	783 014	618 494	501 805
- szja teher	15 581	15 318	15 259	14 013	15 927	25 003	15 417	10 177

A pénztári szektoron belüli átlépések volumenére a pénztár befektetési tevékenysége eredményessége, valamint az ágazat szereplőinek tagszervezési tevékenysége van/lehet hatással. A pénztár vonatkozásában a pénztárba áthozott és az abból elvitt vagyontömeg korábban egyértelműen pozitív egyenleget mutatott, 2019-ben egy munkáltatói kapcsolat ezirányban történt lépése miatt az átlépők

által elvitt vagyon meghaladta az idelépők által hozott vagyont, majd 2020-ban ismét visszaállt a korábbi rend e téren, azonban 2021-ben újra több megtakarítást vittek el az átlépők, mint amennyit hoztak a pénztárba az idelépők.



A szolgáltatásokkal (öröklési kifizetésekkel) kapcsolatban felmerült postai kifizetési utalványok díja illetve a tranzakciós díj bizonyos hányada kerül felszámításra. A várakozási időt követő kifizetések esetében 3 eFt-os ügyleti (elszámolási) díj is felszámításra kerül. A postai kifizetések utalványdíja 812 eFt-ot tett ki a tárgyévben, a szolgáltatási díjként 1.670 eFt-ot, a várakozási időt követő kifizetésekkel kapcsolatban 2.874 eFt-ot, az átlépőkkel kapcsolatban pedig 242 eFt-ot hártott át/számított fel a pénztár. A 4.192 eFt-os banki költségnek meghatározó hányada a kifizetésekkel összefüggésben merült fel.

A szolgáltatási igények továbbra is az egyösszegű szolgáltatásokban nyilvánulnak meg, ugyanakkor a jogszabály által lehetővé tett esetenkénti részösszegű szolgáltatási lehetőségre is igény mutatkozik, a kifizetett összegből közel 241 MFt ilyen formában került teljesítésre. A járadékosok létszáma 4 főre csökkent, az ő megtakarításukat a pénztár kénytelen elkülönített portfólióban tartani, mivel a jogszabály a járadékosok megtakarítását nem teszi a választható portfóliós befektetési rend részévé

Célzott szolgáltatásra szolgáló fedezettel egy munkáltató által nyújtott támogatási összegből bír a pénztár, ennek fordulónapi egyenlege 15,8 MFt. Az év folyamán 7 fő vett igénybe célzott szolgáltatást mindösszesen 1,9 MFt összegben.

20. A pénztári tartalékok alakulása, a tartalékképzés arányai

A pénztár mérlegfőösszege – s ezzel együtt a vagyona is – alig (1%-nál kisebb mértékben) változott a 2021-es év folyamán.

A pénztár tartalékai közül a fedezeti alap tartaléka 0,3%-kal csökkent, ami alapvetően a pozitív befektetési eredménye gyengeségének tudható be. A működési tartalék kizárólag az értékelési különbözet állományát tartalmazza, ami a tartalékhoz rendelt fordulónapi portfólió összetétele függvényében alakul évről-évre. A tárgyévben 26,8 MFt-tal nőtt ez az értékelési különbözet állomány a nyitóértékhez mérten. A likviditási tartalék állománya az év elején fennálló 50 eFt-ról 100 eFt-ra emelkedett az a tartalék javára befolyt támogatási összeg eredményeként. A meg nem fizetett tagdíjak tartaléka állománya 3,9%-kal csökkent:

Me: eFt

	Tartalékok alakulása			
	Időszak		Változás	
	2020. év	2021. év	Értékben	%-ban
Mérlegfőösszeg	26 808 663	26 798 130	-10 533	-0,04%
Tartalékok	26 289 079	26 222 645	-66 434	-0,25%

A 2021. éves beszámoló kiegészítő melléklete

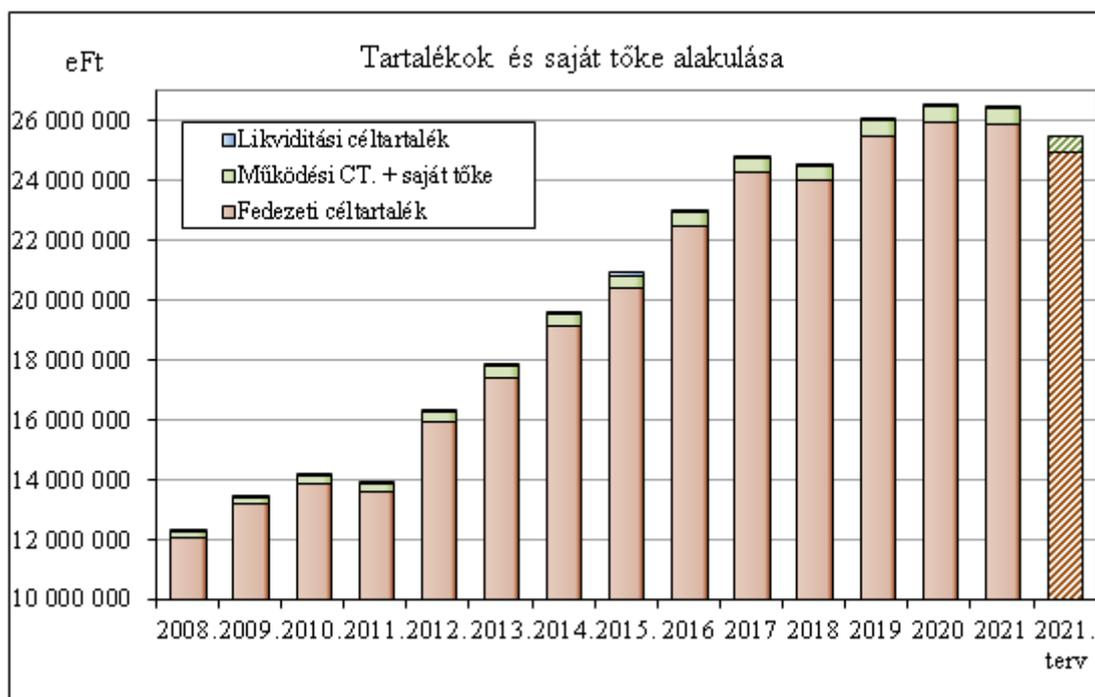
- Működési alap tartaléka	23 079	49 899	26 820	116,21%
- Fedezeti alap tartaléka	26 020 875	25 937 161	-83 714	-0,32%
- Likviditási alap tartaléka	50	100	50	100,00%
- Meg nem fizetett	245 075	235 485	-9 590	-3,91%

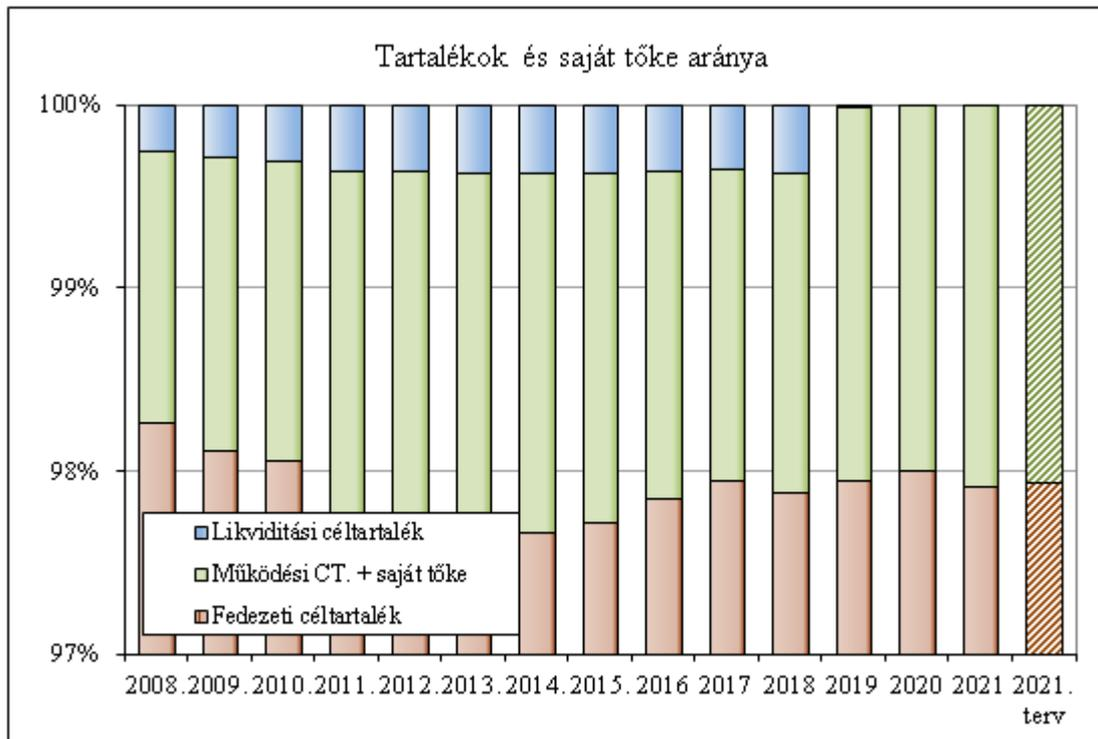
Hosszabb távon elemezve a tartalékok alakulását elmondható, hogy a 2019-es kafeteria változás óta a pénztár korábbi vagyonnövekedési dinamizmusa megtört, amiben nyilvánvalóan szerepet játszik a covid-19 miatt megváltozott élethelyzet/körülmény is.

A pénztár működési tartaléka felhalmozott vagyona – beleértve a saját tőkeként rendelkezésre álló forrásállományt is – a pénztár összvagyónak a 2%-át teszi ki. A pénzügyi tervben szereplő értékhez képest a működési vagyon tényleges fordulónapi állománya mintegy 25 MFt-tal nagyobb értéket ért el, köszönhetően az előző évinél nagyobb befektetési hatékonyságnak. A pénztár éves működési költségkeretét figyelembe véve ez a forrásállomány a működési feltételek romlása esetére sok évre biztosítani tudja a pénztár működése fenntarthatóságát.

Me: eFt

	2014.	2015.	2016	2017	2018	2019	2020	2021	2021. terv
Fedezeti céltartalék egyéni számlákon	19 153 940	20 468 731	22 538 894	24 341 827	24 066 250	25 514 325	26 020 875	25 937 161	24 975 614
Működési CT. + saját tőke	385 363	399 737	412 179	422 622	429 421	530 518	531 175	551 744	526 385
Likviditási céltartalék	72 374	77 460	82 906	87 744	90 663	2 618	50	100	0
Céltartalékok + saját tőke összesen	19 611 677	20 945 928	23 033 979	24 852 193	24 586 334	26 047 461	26 552 100	26 489 005	25 501 999





A pénztári tartalékok 2021. évben az alábbiak szerint változtak:

Me: eFt

Fedezeti céltartalék egyéni számlákon	Előző év	Tárgyév
Nyitó állomány	25 421 248	25 984 369
Tárgyévben egyéni számlákon jóváírt szolgáltatási célú bevételek (+)	1 788 108	1 861 181
Más pénztárból átlépő tagok által áthozott tagi követelés egyéni számlákon (+)	140 672	58 357
Egyéni számlákat megillető hozambevételek (+)	1 359 919	1 566 873
Egyéni számlákat megillető értékelési különbözet (+/-)	-263 514	-834 110
Likviditási tartalékokból átcsoportosítás (+)	0	0
Tartaléktőke átcsoportosítás (+/-)	0	1 381
Szolgáltatások fedezetére átcsoportosítás szolgáltatási tartalékba (-)	1 120 836	961 118
Tagoknak, kedvezményezetteknek, munkáltatóknak visszatérítés (-)	718 228	628 441
Más pénztárba átlépő tag követelésének átadása (-)	32 458	76 847
Egyéni számlákat terhelő szolgáltatási célú egyéb ráfordítások (-)	236 380	232 821
Egyéni számlákat terhelő befektetésekkel kapcsolatos ráfordítások (-)	335 347	823 876
Egyéb változás (+/-)	-18 815	-3 646
Egyéni számlák záróállománya	25 984 369	25 911 302

Fedezeti céltartalék szolgáltatási számlákon	Előző év	Tárgyév
Nyitó állomány	93 077	36 506
Egyéni számláról tárgyévben átcsoportosított szolgáltatások fedezete (+)	1 120 836	961 118
Más pénztárból átlépő tagok által hozott tagi követelés (+)	0	0
Szolgáltatási tartalékon jóváírt egyéb bevételek (+)	8 317	0
Szolgáltatási tartalékot megillető értékelési különbözet (+/-)	104	-159
Szolgáltatási tartalékot megillető hozambevételek (+)	55	124
Likviditási tartalékokból átcsoportosítás (+)	0	0
Tartaléktőkéből átcsoportosítás (+)	0	0

A 2021. éves beszámoló kiegészítő melléklete

Tagoknak, kedvezményezetteknek nyújtott pénztári szolgáltatások (-)	1 181 208	970 151
Tagoknak, kedvezményezetteknek visszatérítés (-)	2 685	0
Más pénztárba átlépő tag szolgáltatási fedezetének átadása (-)	0	0
Szolgáltatások folyósításával kapcsolatos kiadások (-)	1 990	1 579
Szolgáltatási számlát terhelő egyéb kiadások (-)	0	0
Szolgáltatási számlákat terhelő befektetéssel kapcsolatos kiadások (-)	0	0
Egyéb változás (+/-)	0	0
Szolgáltatási tartalék záró állománya	36 506	25 859

Likviditási po. értékelési különbözetére képzett céltartalék	Előző év	Tárgyév
Nyitó állomány	0	0
Tárgyévben képzett céltartalék (+)	0	0
Tartalékba átcsoportosítás egyéni számláról (+)		
Tartalékba átcsoportosítás szolgáltatási tartalékból (+)		
Tartalékba átcsoportosítás működési céltartalékból (+)	0	0
Tartalék egyéb bevételei (+)	0	0
Tartalékból átcsoportosítás egyéni számlára (-)	0	0
Tartalékból átcsoportosítás szolgáltatási tartalékba (-)	0	0
Tartalékból átcsoportosítás működési célra (-)	0	0
Tartalék felhasználása egyéb célra (-)	0	0
Tartalék záró állománya	0	0

Azonosítatlan befizetések bef. hozamára képzett céltartalék	Előző év	Tárgyév
Nyitó állomány	0	0
Tárgyévben képzett céltartalék (+)	0	0
Tartalékba átcsoportosítás egyéni számláról (+)	0	0
Tartalékba átcsoportosítás szolgáltatási tartalékból (+)	0	0
Tartalékba átcsoportosítás működési céltartalékból (+)	0	0
Tartalék egyéb bevételei (+)	0	0
Tartalékból átcsoportosítás egyéni számlára (-)	0	0
Tartalékból átcsoportosítás szolgáltatási tartalékba (-)	0	0
Tartalékból átcsoportosítás működési célra (-)	0	0
Tartalék felhasználása egyéb célra (-)	0	0
Tartalék záró állománya	0	0

Egyéb likviditási célokra képzett céltartalék	Előző év	Tárgyév
Nyitó állomány	2 611	50
Tárgyévben képzett tartalék (+)	50	50
Tartalékba átcsoportosítás egyéni számláról (+)	0	0
Tartalékba átcsoportosítás szolgáltatási tartalékból (+)	0	0
Tartalékba átcsoportosítás működési céltartalékból (+)	0	0
Tartalék egyéb bevételei (+)	0	0
Tartalékból átcsoportosítás egyéni számlára (-)	0	0
Tartalékból átcsoportosítás szolgáltatási tartalékba (-)	0	0
Tartalékból átcsoportosítás működési célra (-)	2 611	0

A 2021. éves beszámoló kiegészítő melléklete

Tartalék felhasználás egyéb célokra (-)	0	0
Tartalék záró állománya	50	100

A pénztár önkéntes tagozatának cash-flow kimutatása az alábbi pénzforgalmat mutatja:

Cash-Flow kimutatás	Előző év	Tárgyév
Működés és kiegészítő vállalkozási tevékenység mérleg szerinti eredménye (+/-)	2 667	-6 252
Immateriális javak nettó értékében bekövetkezett állományváltozás (+/-)	0	0
Immateriális javakra adott előlegek állomány változása (+/-)	0	0
Tárgyi eszközök (beruházások és beruházásra, felújításra adott előlegek kivételével) nettó értékében bekövetkezett állományváltozás (+/-)	2 787	-1 670
Beruházások, beruházásra, felújításra adott előlegek állomány változása (+/-)	0	0
Befektetett pénzügyi eszközök (hosszú lejáratú bankbetétek kivételével) állomány változása (+/-)	634 997	-5 798 342
Készletek (készletekre adott előlegek kivételével) értékében bekövetkezett állományváltozás (+/-)	0	0
Készletekre adott előlegek állományváltozása (+/-)	0	0
Tartaléktöke állomány változása (+/-)	2 618	0
Követelésállomány változása (+/-)	-383	12 312
Forgóeszközök között kimutatott értékpapírok állományváltozása (+/-)	1 119 607	2 315 082
Működési céltartalék állományváltozása, céltartalékok egymás közötti átcsoportosítása miatt (+/-)	0	0
Meg nem fizetett tagdíjak tartalék állományának változása (+/-)	-5 063	-9 590
Hosszú lejáratú kötelezettségek állomány változása (+/-)	0	0
Tagokkal szembeni kötelezettségek állomány változása (+/-)	-99	2
Szállítói kötelezettség állomány változása (+/-)	116	-112
Hitelfelvétel, kapott kölcsönök (+)	0	0
Hitel, kölcsön visszafizetés (-)	0	0
Azonosítatlan függő befizetés állomány változása (+/-)	-524	730
Egyéb rövid lejáratú kötelezettség állomány változása (+/-)	-16 991	61 532
Hosszú lejáratú bankbetétek elhelyezése (-)	0	0
Hosszú lejáratú bankbetétek megszüntetése (+)	0	0
Aktív időbeli elhatárolások állomány változása (+/-)	886	656
Passzív időbeli elhatárolások állomány változása (+/-)	0	0
Fedezeti céltartalékképzés (+)	2 576 355	2 371 481
Fedezeti céltartalékba átcsoportosítás likviditási céltartalékból (+)	0	0
Fedezeti céltartalékba átcsoportosítás tartaléktökekből (+)	0	0
Más pénztártól átlépő pénztártagok áthozott tagi követelése (+)	140 672	58 357
Likviditási céltartalékba átcsoportosítás fedezeti tartalékból (-)	0	0
Más pénztárba átlépő pénztártagok átvitt tagi követelése (-)	32 458	76 847
Tagoknak, kedvezményezetteknek visszatérítés fedezeti céltartalékból (-)	713 291	626 695
Fedezeti céltartalék felhasználás szolgáltatásnyújtásra (-)	1 183 198	971 730
Egyéb fedezeti céltartalék állományváltozás (+/-)	-18 815	-3 646
Likviditási céltartalékképzés (+)	50	50
Likviditási céltartalékba átcsoportosítás fedezeti céltartalékból (+)	0	0
Likviditási céltartalékba átcsoportosítás tartaléktökekből (+)	0	0
Likviditási céltartalékból átcsoportosítás fedezeti tartalékba (-)	0	0
Likviditási céltartalék átcsoportosítás tartaléktökébe (-)	2 618	0
Egyéb likviditási céltartalék állományváltozás (+/-)	0	0
Pénzeszköz változás	2 507 315	-2 674 682
Készpénz állomány változása (forint- és valutapénztár)	-8	99

Számlapénz (pénztári elszámolási számla, éven belüli lejáratú forint és deviza betétszámlák, egyéb elkülönített betétszámlák) állomány változása	2 507 323	-2 674 781
--	-----------	------------

A pénztár tartalékképzési rendje 2020-tól (immár harmadik éve változatlanul) az alábbi sávos tartalékképzési arányokat tartalmazza:

	Sávos tartalékképzési arányok		
	Fedezeti rész	Működési rész	Likviditási rész
Éves 36 eFt halmozott befizetésig	95,0%	5,0%	-
36 eFt és 90 eFt között	95,5%	4,5%	-
90 eFt és 180 eFt között	96,5%	3,5%	-
180 eFt és 360 eFt között	98,0%	2,0%	-
360 eFt éves befizetés felett	99,5%	0,5%	-

21. A pénztár gazdálkodására jelentős hatást kifejtő események, tényezők

A pénztár gazdálkodásában 2021-ben rendkívüli esemény nem következett be.

A Pénztárnál a mérleg fordulónapja és a mérlegkészítés napja között számviteli tekintetben lényeges esemény nem történt. 2022-ben a beszámoló elkészítéséig eltelt időszak alatt a koronavírus járvány visszaszorulóban van, ugyanakkor egy újabb kedvezőtlen körülmény, a kirobbant orosz-ukrán konfliktus hat kedvezőtlenül a pénztár tevékenységére a befektetési környezet újfent kedvezőtlené válása révén.

MELLÉKLET

Taglétszám alakulása korévenként

Kor (év)	Év elején	Belépő	Átlépő	Tagsági viszony évközi megszűnése							Év végén
				Átlépés	Kilépés	Elhalálozás	Kizárás	Szolgáltatás	Egyéb megszűnés		
16	0	0	0	0	0	0	0	0	0	0	
17	0	0	0	0	0	0	0	0	0	0	
18	0	0	0	0	0	0	0	0	0	0	
19	0	1	0	0	0	0	0	0	0	1	
20	1	1	0	0	0	0	0	0	0	2	
21	2	0	0	0	0	0	0	0	0	2	
22	2	0	0	0	0	0	0	0	0	2	
23	1	0	0	0	0	0	0	0	0	1	
24	4	0	0	0	0	0	0	0	0	4	
25	19	3	0	0	0	0	0	0	0	22	
26	14	5	0	0	0	0	0	0	0	19	
27	35	1	0	0	0	0	0	0	0	36	
28	43	3	0	1	0	0	0	0	0	45	
29	56	2	1	1	0	0	0	0	0	58	
30	74	0	0	1	1	0	0	0	0	72	
31	70	2	0	0	1	0	0	0	0	71	
32	75	2	0	0	2	0	0	0	0	75	
33	105	4	0	1	1	0	0	0	0	107	
34	128	4	0	1	4	0	0	0	0	127	
35	135	5	0	1	7	0	0	0	0	132	
36	147	1	1	0	3	0	0	0	0	146	
37	256	1	0	2	2	0	1	0	0	252	
38	232	1	0	0	2	0	0	0	0	231	
39	292	1	0	2	2	0	0	0	0	289	
40	356	3	0	0	3	0	0	0	0	356	
41	395	4	0	3	5	0	1	0	0	390	
42	421	1	0	0	6	1	2	0	0	413	
43	492	6	1	3	6	0	5	1	0	484	
44	533	4	0	3	6	0	2	0	0	526	
45	537	2	0	1	7	0	1	0	0	530	
46	500	2	1	2	4	0	1	0	0	496	
47	416	1	0	1	2	1	1	0	0	412	
48	445	0	0	1	6	1	4	0	0	433	
49	420	0	0	3	2	0	0	0	0	415	
50	360	2	0	0	3	2	2	0	0	355	
51	469	1	0	4	2	2	2	1	0	459	
52	411	0	0	0	2	0	1	0	0	408	
53	414	0	0	2	4	1	1	0	0	406	
54	408	3	0	0	4	3	2	1	0	401	
55	472	1	0	1	4	1	1	1	0	465	
56	428	1	0	2	2	3	2	0	0	420	
57	406	2	1	0	1	1	2	7	0	398	
58	391	0	0	0	1	0	0	18	0	372	
59	401	1	0	0	3	2	1	13	0	383	
60	373	0	0	0	0	4	0	12	0	357	
61	389	0	0	0	2	5	0	11	0	371	
62	353	0	0	1	2	1	1	13	0	335	
63	351	0	0	1	0	0	1	11	0	338	
64	435	0	0	2	0	4	1	6	0	422	
65	455	0	2	1	0	5	0	109	0	342	
66	277	0	0	0	0	0	0	16	0	261	
67	30	0	0	0	0	0	0	7	0	23	
68	114	0	0	0	0	1	0	3	0	110	
69	83	0	0	0	0	0	0	4	0	79	
70	33	0	0	0	0	0	0	2	0	31	
71	40	0	0	0	0	0	0	1	0	39	
72	67	0	0	0	0	0	0	1	0	66	
73	40	0	0	0	0	0	0	0	0	40	
74	60	0	0	0	0	0	1	0	0	59	
75	25	1	0	0	0	0	1	1	0	24	
76	84	0	0	0	0	0	1	0	0	83	
77	62	0	0	0	0	0	0	1	0	61	
78	42	0	0	0	0	0	0	0	0	42	
79	17	0	0	0	0	0	0	1	0	16	
80	21	0	0	0	0	2	0	0	0	19	
81	10	0	0	0	0	0	0	0	0	10	
82	3	0	0	0	0	0	0	0	0	3	
83	11	0	0	0	0	1	0	0	0	10	
84	0	0	0	0	0	0	0	0	0	0	
85	3	0	0	0	0	0	0	0	0	3	
86	1	0	0	0	0	0	0	0	0	1	
87	1	0	0	0	0	0	0	0	0	1	
88	3	0	0	0	0	0	0	0	0	3	
89	1	0	0	0	0	0	0	0	0	1	
90	2	0	0	0	0	0	0	0	0	2	
91	0	0	0	0	0	0	0	0	0	0	
92	0	0	0	0	0	0	0	0	0	0	
93	0	0	0	0	0	0	0	0	0	0	
94	0	0	0	0	0	0	0	0	0	0	
95	0	0	0	0	0	0	0	0	0	0	
96	0	0	0	0	0	0	0	0	0	0	
97	0	0	0	0	0	0	0	0	0	0	
98	0	0	0	0	0	0	0	0	0	0	
99	0	0	0	0	0	0	0	0	0	0	
100	0	0	0	0	0	0	0	0	0	0	
Össz	13752	72	7	41	102	41	38	241	0	13368	

Szolgáltatásban részesültek (egyösszegű)

Kor (év)	Év elején	Új igénybevétel	Lejárt	Elhalálozás	Egyéb ok	Év végén	Kor (év)	Év elején	Új igénybevétel	Lejárt	Elhalálozás	Egyéb ok	Év végén
16	0	0	0	0	0	0	59	0	13	13	0	0	0
17	0	0	0	0	0	0	60	0	12	12	0	0	0
18	0	0	0	0	0	0	61	0	11	11	0	0	0
19	0	0	0	0	0	0	62	0	13	13	0	0	0
20	0	0	0	0	0	0	63	0	11	11	0	0	0
21	0	0	0	0	0	0	64	0	6	6	0	0	0
22	0	0	0	0	0	0	65	0	109	109	0	0	0
23	0	0	0	0	0	0	66	0	16	16	0	0	0
24	0	0	0	0	0	0	67	0	7	7	0	0	0
25	0	0	0	0	0	0	68	0	3	3	0	0	0
26	0	0	0	0	0	0	69	0	4	4	0	0	0
27	0	0	0	0	0	0	70	0	2	2	0	0	0
28	0	0	0	0	0	0	71	0	1	1	0	0	0
29	0	0	0	0	0	0	72	0	1	1	0	0	0
30	0	0	0	0	0	0	73	0	0	0	0	0	0
31	0	0	0	0	0	0	74	0	0	0	0	0	0
32	0	0	0	0	0	0	75	0	1	1	0	0	0
33	0	0	0	0	0	0	76	0	0	0	0	0	0
34	0	0	0	0	0	0	77	0	1	1	0	0	0
35	0	0	0	0	0	0	78	0	0	0	0	0	0
36	0	0	0	0	0	0	79	0	1	1	0	0	0
37	0	0	0	0	0	0	80	0	0	0	0	0	0
38	0	0	0	0	0	0	81	0	0	0	0	0	0
39	0	0	0	0	0	0	82	0	0	0	0	0	0
40	0	0	0	0	0	0	83	0	0	0	0	0	0
41	0	0	0	0	0	0	84	0	0	0	0	0	0
42	0	0	0	0	0	0	85	0	0	0	0	0	0
43	0	1	1	0	0	0	86	0	0	0	0	0	0
44	0	0	0	0	0	0	87	0	0	0	0	0	0
45	0	0	0	0	0	0	88	0	0	0	0	0	0
46	0	0	0	0	0	0	89	0	0	0	0	0	0
47	0	0	0	0	0	0	90	0	0	0	0	0	0
48	0	0	0	0	0	0	91	0	0	0	0	0	0
49	0	0	0	0	0	0	92	0	0	0	0	0	0
50	0	0	0	0	0	0	93	0	0	0	0	0	0
51	0	1	1	0	0	0	94	0	0	0	0	0	0
52	0	0	0	0	0	0	95	0	0	0	0	0	0
53	0	0	0	0	0	0	96	0	0	0	0	0	0
54	0	1	1	0	0	0	97	0	0	0	0	0	0
55	0	1	1	0	0	0	98	0	0	0	0	0	0
56	0	0	0	0	0	0	99	0	0	0	0	0	0
57	0	7	7	0	0	0	100	0	0	0	0	0	0
58	0	18	18	0	0	0	Összesen	0	241	241	0	0	0

Szolgáltatásban részesültek (Banktechnikai járadék)

Kor (év)	Év elején	Új igénybevétel	Lejárt	Elhalálozás	Egyéb ok	Év végén	Kor (év)	Év elején	Új igénybevétel	Lejárt	Elhalálozás	Egyéb ok	Év végén
----------	-----------	-----------------	--------	-------------	----------	----------	----------	-----------	-----------------	--------	-------------	----------	----------

A 2021. éves beszámoló kiegészítő melléklete

16	0	0	0	0	0	0	59	0	0	0	0	0	0
17	0	0	0	0	0	0	60	0	0	0	0	0	0
18	0	0	0	0	0	0	61	0	0	0	0	0	0
19	0	0	0	0	0	0	62	0	0	0	0	0	0
20	0	0	0	0	0	0	63	1	0	0	0	0	1
21	0	0	0	0	0	0	64	0	0	0	0	0	0
22	0	0	0	0	0	0	65	1	0	1	0	0	0
23	0	0	0	0	0	0	66	0	0	0	0	0	0
24	0	0	0	0	0	0	67	1	0	0	0	0	1
25	0	0	0	0	0	0	68	2	0	2	0	0	0
26	0	0	0	0	0	0	69	2	0	1	0	0	1
27	0	0	0	0	0	0	70	0	0	0	0	0	0
28	0	0	0	0	0	0	71	1	0	1	0	0	0
29	0	0	0	0	0	0	72	0	0	0	0	0	0
30	0	0	0	0	0	0	73	0	0	0	0	0	0
31	0	0	0	0	0	0	74	1	0	1	0	0	0
32	0	0	0	0	0	0	75	1	0	1	0	0	0
33	0	0	0	0	0	0	76	1	0	1	0	0	0
34	0	0	0	0	0	0	77	0	0	0	0	0	0
35	0	0	0	0	0	0	78	1	0	0	0	0	1
36	0	0	0	0	0	0	79	0	0	0	0	0	0
37	0	0	0	0	0	0	80	0	0	0	0	0	0
38	0	0	0	0	0	0	81	0	0	0	0	0	0
39	0	0	0	0	0	0	82	0	0	0	0	0	0
40	0	0	0	0	0	0	83	0	0	0	0	0	0
41	0	0	0	0	0	0	84	0	0	0	0	0	0
42	0	0	0	0	0	0	85	0	0	0	0	0	0
43	0	0	0	0	0	0	86	0	0	0	0	0	0
44	0	0	0	0	0	0	87	0	0	0	0	0	0
45	0	0	0	0	0	0	88	0	0	0	0	0	0
46	0	0	0	0	0	0	89	0	0	0	0	0	0
47	0	0	0	0	0	0	90	0	0	0	0	0	0
48	0	0	0	0	0	0	91	0	0	0	0	0	0
49	0	0	0	0	0	0	92	0	0	0	0	0	0
50	0	0	0	0	0	0	93	0	0	0	0	0	0
51	0	0	0	0	0	0	94	0	0	0	0	0	0
52	0	0	0	0	0	0	95	0	0	0	0	0	0
53	0	0	0	0	0	0	96	0	0	0	0	0	0
54	0	0	0	0	0	0	97	0	0	0	0	0	0
55	0	0	0	0	0	0	98	0	0	0	0	0	0
56	0	0	0	0	0	0	99	0	0	0	0	0	0
57	0	0	0	0	0	0	100	0	0	0	0	0	0
58	0	0	0	0	0	0	Összesen	12	0	8	0	0	4